



Lucas Gibin Seren Prefeito Municipal

# Prefeitura Municipal de Bebedouro

Praça José Stamato Sobrinho - nº 45 - CEP 14701-009 - Cx Postal 361 CNPJ - 45.709.920/0001-11 - Insc. Est. Isenta BEBEDOURO - Estado de São Paulo Fone: (17) 3345-9100 - www.bebedouro.sp.gov.br

Bebedouro, Capital Nacional da Laranja, 28 de fevereiro de 2025 OEP/071/2025

Senhor Presidente:
Senior residente.
Em resposta ao Requerimento nº 13/2025 de autoria da vereadora Dra. Ivanete
Cristina Xavier, que nos fora enviado, encaminhamos as informações prestadas pela Secretaria Municipal de Educação e pelo Conselho do FUNDEB.
Atenciosamente.
Attendiosamente.

À Sua Excelência o Senhor Artur Ernesto Henrique Presidente da Câmara Municipal de Bebedouro Bebedouro-SP.





Secretaria Municipal de **Educação** 



Bebedouro/SP, 26 de fevereiro de 2025.

OFÍCIO Nº 157/2025

ASSUNTO: RESPOSTA AO REQUERIMENTO Nº 13/2025.

A Secretaria Municipal de Educação de Bebedouro – SEMEB, em atenção ao requerimento em epígrafe, de lavra da DD. Vereadora Ivanete Cristina Xavier, vem por intermédio deste prestar as seguintes informações.

 Qual o valor previsto para envio de verba da educação ao município informado pelo Governo Federal? Qual o valor realmente enviado? Onde foram aplicados os valores? Detalhar e encaminhar cópia da documentação pertinente, inclusive os extratos bancários, mês-a-mês e global.

No ano de 2024, o valor da verba destinada à Educação previsto de acordo com a Portaria Interministerial nº 13/2024 foi de R\$ 50.753.770,43 (cinquenta milhões, setecentos e cinquenta e três mil, setecentos e setenta reais e quarenta e três centavos). (Doc.01)

O valor enviado foi de R\$ 52.337,003,03 (cinquenta e dois milhões, trezentos e trinta e sete mil, três reais e três centavos). (Doc.02)

## **DESPESAS DO FUNDEB** (Doc.02)

Remuneração dos profissionais da Educação Básica: R\$ 46.015.817,18 (quarenta e seis milhões, quinze mil, oitocentos e dezessete reais e dezoito centavos).

Outras despesas: materiais de insumo, materiais de higiene e limpeza, serviços de manutenção e infraestrutura da Rede Municipal de Ensino, aquisição de materiais permanentes para as unidades escolares: R\$ 7.495.932,52 (sete milhões, quatrocentos e noventa e cinco mil, novecentos e trinta e dois reais e cinquenta e dois centavos.

A Secretaria de Educação não dispõe dos extratos bancários, após a conferência pelo Conselho do FUNDEB toda a documentação financeira, inclusive os extratos bancários são devolvidos ao Departamento Financeiro da Prefeitura.







 Quantas reuniões foram realizadas nos anos de 2023 e 2024 pelo Conselho do FUNDEB? Encaminhar cópia das atas.
 Reuniões realizadas:

2023: 14 (quatorze)

2024: 12 (doze)

A SEMEB não possui cópia das Atas, mas as mesmas estão disponibilizadas no site da SEMEB, no link <a href="https://www.educacao.bebedouro.sp.gov.br/atas-fundeb">https://www.educacao.bebedouro.sp.gov.br/atas-fundeb</a>

3. Com relação aos questionamentos ou problemas discutidos nas reuniões, quais as soluções aplicadas?

A Secretaria de Educação não tem conhecimento do assunto, sugerimos encaminhar a pergunta ao CACS FUNDEB.

 Quais as fiscalizações sobre os recursos destinados ao município foram realizadas nos anos de 2023 e 2024? Encaminhar cópia da documentação pertinente.

Sugerimos encaminhar a pergunta ao CACS FUNDEB, responsável pelas fiscalizações.

5. Foi utilizada verba do FUNDEB na construção das 02 (duas) unidades escolares recentemente inauguradas (CEMEI Apparecida Zacarelli Molinari e EMEB Antônio Carlos Rocha)?

No início da Construção do CEMEI Apparecida Zacarelli Molinari foram utilizados recursos do FUNDEB. Durante o Processo, a Divisão de Obras, verificou a necessidade de aditamento de alguns serviços cujo montante onerou os Recursos Próprios Vinculados a Educação (Art. 212 da Constituição Federal de 1988). (Doc. 03)

Na obra da EMEB Antônio Carlos Rocha foram utilizados numerários vinculados ao FUNDEB (Art. 212 A da Constituição Federal de 1988). (Doc. 04)

6. Em relação as 02 (duas) unidades escolares foi relatado a essa vereadora que as unidades escolares recentemente inauguradas









(CEMEI Apparecida Zacarelli Molinari e EMEB Antônio Carlos Rocha) foi relatado a essa vereadora que as unidades embora entregues contam com alguns problemas estruturais, em especial a EMEB "Rochinha", onde algumas salas de aula estão alagando, ralos onde a água não tem caída para escoamento correto, falta de água, entre outros, tal situação foi relatada ao Conselho do FUNDEB? Foi realizada alguma visita quando da construção dessas unidades escolares (alínea "a", do inciso IV, do artigo 9°, da Lei n°5447/2021)?

A Secretaria de Educação não tem conhecimento se a situação foi relatada ao CACS FUNDEB e desconhece se o Conselho realizou alguma visita na obra. Sugerimos que a pergunta seja endereçada ao CACS FUNDEB.

7. Encaminhar a esta vereadora todos os pedidos realizados pela direção das unidades escolares de reparos ou reformas desde o ano de 2021, inclusive nas unidades recém-inauguradas (CEMEI Apparecida Zacarelli Molinari e EMEB Antônio Carlos Rocha), quais foram atendidos e quais ainda pendem de realização.

Desde o final do ano de 2021 as solicitações de reparos e/ou reformas são encaminhadas à SEMEB pelos gestores das Unidades Escolares, através do E-Ticket.

RELAÇÃO DAS SOLICITAÇÕES				
ANO	ABERTOS (EM EXECUÇÃO)	FECHADOS (ATENDIDOS)	ATRASADOS  (SERVIÇOS DE MAIOR  COMPLEXIDADE OU QUE  DEMANDAM PROJETO)	TOTAL DE TICKETS
2021	02	63	01	65
2022	09	291	09	300
2023	02	823	02	825
2024	02	971	02	973
2025 (01/01 a 26/02)	129	106	115	235









Em anexo encaminhamos o Relatório do E-Ticket como comprovação dos números constantes da tabela acima. (Docs. 05 a 09)

Como é possível verificar o número de solicitações é muito grande o que inviabiliza o encaminhamento individual dos pedidos, mas a Coordenadoria de Planejamento, Engenharia e Obras da SEMEB encontra-se à disposição para atender a nobre vereadora em horário a ser agendado previamente, e apresentar todas as solicitações que se mostrarem necessárias.

# 8. Quais unidades escolares já contam com AVCB e quais ainda não contam?

a) Relação das escolas que já possuem AVCB.

NOME DA ESCOLA
CEMEI Bernardina F. de Andrade – N I
CEMEI Bernardina F. de Andrade – N II
CEMEI Profa. Cacilda de Carvalho Caputo
CEMEI Profa. Gicelda Baenninger-N I
CEMEI Profa. Mara Marques
CEMEI Profa. Patrícia Barrichello Lança
EMEI Dulcinéa de Rosis Busse
EMEI Margarida Marques Domingos – N I
EMEI Margarida Marques Domingos – N II
EMEI Mathilde Rebelato Piffer
EMEI Plínio de Albuquerque Furtado
EMEB Cel. Conrado Caldeira
EMEB Profa. Efigenia Colozio D. Cardoso
Secretaria Municipal de Educação

# b) Relação das escolas que ainda não possuem AVCB

NOME DA ESCOLA
CEMEI Amélia Sant'Anna Lopes
CEMEI Apparecida Zacarelli Molinari
CEMEI Profa. Eliane de Vito Ferreira Penna
CEMEI Ivete Vanice Silva
CEMEI José Caldeira Cardoso
CEMEI Maestro Pedro Pellegrino
CEMEI Profa. Osória Lopes José Andrade
CEMEI Prof. Paulo Madeira
EMEB Alfredo Naime
EMEB Antônio Carlos Rocha
EMEF Dr. Augusto Vieira
EMEB Profa. Izabel Motta Silva Cardoso









EMEB João Pereira Pinho
EMEB Prof. Lellis do Amaral Campos
EMEB Maria Fernanda Lopes Piffer
EMEB Prof. Octávio Guimarães de Toledo
EMEB Prof. Paulo Rezende T. de Albuquerque
EMEB Prof. Stélio Machado Loureiro
EMEB Yolanda Carolina Giglio Villela

Sendo essas as informações a esclarecer, subscrevemo-nos com os protestos de elevada estima e distinta consideração.

Atenciosamente,

ANGELICA LAINETTI MASSARO
Diretora do Departamento de Educação
RG. 30.378.013-7

Exmo. Sr. Lucas Gibin Seren DD. Prefeito Municipal BEBEDOURO/SP

# PREFEITURA MUNICIPAL DE BEBEDOURO - SP

QUADRO DEMONSTRATIVO DAS RECEITAS E DESPESAS COM O FUNDO DE MANUTENÇÃO E DESENVOLVIMENTO DA EDUCAÇÃO BÁSICA E DE VALORIZAÇÃO DOS PROFISSIONAIS DA EDUCAÇÃO - FUNDEB

# PERÍODO DE REFERÊNCIA - 6º Bimestre/2024

	R\$ 1,00
RECEITAS DO FUNDEB	RECEITA REALIZADA
1 - RECEITAS RECEBIDAS NO EXERCÍCIO	53.511.749,70
1.1 - Transferências de Recursos do FUNDEB - Imposto e Transferências	52.337.003,03
1.2 - Complementação da União ao FUNDEB	949.428,69
1.2.1 - Complementação da União ao FUNDEB - VAAF	0,00
1.2.2 - Complementação da União ao FUNDEB - VAAT	0,00
1.2.3 - Complementação da União ao FUNDEB - VAAR	949.428,69
1.3 - Rendimentos de Aplicação Financeira de Recursos do FUNDEB	225.317,98
1.3.1 - Rendimentos de Aplicação Financeira do FUNDEB - Imposto e Transferências	225.317,98
1.3.2 - Rendimentos de Aplicação Financeira da Complementação da União ao FUNDEB - VAAF	0,00
1.3.3 - Rendimentos de Aplicação Financeira da Complementação da União ao FUNDEB - VAAT	0,00
1.3.4 - Rendimentos de Aplicação Financeira da Complementação da União ao FUNDEB - VAAR	0,00
1.4 - Ressarcimento de recursos do Fundeb	0,00
1.4.1 - Ressarcimento de recursos do FUNDEB - Imposto e Transferências	0,00
1.4.2 - Ressarcimento de recursos do FUNDEB - VAAF	0,00
1.4.3 - Ressarcimento de recursos do FUNDEB - VAAT	0,00
1.4.4 - Ressarcimento de recursos do FUNDEB - VAAR	0,00
DESPESAS DO FUNDEB	DESPESA LIQUIDADA/ EMPENHADA
2 - Remuneração dos Profissionais da Educação Básica	46.015.817,18
2.1 - 361 - Ensino Fundamental	13.522.485,03
2.2 - 365 - Ensino Infantil	32.493.332,15
2.2.1 - Creche	28.485.141,63
2.2.2 - Pré-Escola	4.008.190,52
3 - Outras Despesas	7.495.932,52
3.1 - 361 - Ensino Fundamental	2.719.224,06
3.1.1 - Corrente	2.621.281,10
3.1.2 - Capital	97.942,96
3.2 - 365 - Ensino Infantil	4.776.708,46
3.2.1 - Ensino Infantil (Creche)	4.426.884,00
3.2.1.1 - Corrente	4.021.627,69

3.2.1.2 - Capital	40 回旋截回
3.2.2 - Ensino Infantil (Pré-escola)	34
3.2.2.1 - Corrente	349.824.46
3.2.2.2 - Capital	0.00
4 - TOTAL DAS DESPESAS DO FUNDEB (2 + 3)	53.511.749,70

DESPESAS CUSTEADAS COM RECEITAS DO FUNDEB	DESPESA LIQUIDADA/ EMPENHADA (a)	CUSTEADAS COM SUPERÁVIT FINANCEIRO ACUMULADO ATÉ O EXERCÍCIO ANTERIOR (b)	DESPESAS INSCRITAS EM RESTOS A PAGAR NÃO PROCESSADOS SEM DISPONIBILIDADE FINANCEIRA (c)	DESPESAS EMPENHADAS/ LIQUIDADAS EM VALOR SUPERIOR AO TOTAL DAS RECEITAS RECEBIDAS NO EXERCÍCIO (d)
5 - Total das Despesas do FUNDEB com Profissionais da Educação Básica	46.015.817,18		0,00	
6 - Total das Despesas custeadas com FUNDEB - Impostos e Transferências de Impostos	52.583.175,83	0,00	0,00	20.854,82
7 - Total das Despesas custeadas com FUNDEB - Complementação da União - VAAF	0,00	0,00	0,00	0,00
8 - Total das Despesas custeadas com FUNDEB - Complementação da União - VAAT	0,00	0,00	0,00	0,00
8.1- Total das Despesas custeadas com FUNDEB - Complementação da União - VAAT Aplicadas na Educação Infantil	0,00	0,00	0,00	
8.2- Total das Despesas custeadas com FUNDEB - Complementação da União - VAAT Aplicadas em Despesa de Capital	0,00	0,00	0,00	
9-Total das Despesas custeadas com FUNDEB - Complementação da União - VAAR	928.573,87	0,00	0,00	00,00
10- TOTAL DAS DESPESAS CUSTEADAS COM RECEITAS DO FUNDEB (6 + 7 + 8 + 9)	53.511.749,70	. 0,00	0,00	0,00

LIMITES OBRIGATÓRIOS DO FUNDEB	or o
11- Mínimo de 70% - Remuneração dos Profissionais da Educação Básica	- Indiana.
11.1 - Exigido (70% de (1 - 1.2.3 - 1.3.4 - 1.4.4)	36.793.624,71
11.2 - Aplicado Após Deduções [5(a) - 5(b) - 5(c)]	46.015.817,18
12- Percentual da Complementação da União ao FUNDEB - VAAT na Educação Infantil (Indicador IEI)	10.010.017,10
12.1 - Exigido [IEI de (1.2.2 + 1.3.3 + 1.4.3)]	0,00
12.2 - Aplicado Após Deduções [8.1(a) - 8.1(b) - 8.1(c)]	0,00
13- Mínimo de 15% - Complementação da União ao FUNDEB (VAAT) - Despesas de Capital	0,00
13.1 - Exigido [15% de (1.2.2 + 1.3.3 + 1.4.3)]	0,00
13.2 - Aplicado Após Deduções [8.2(a) - 8.2(b) - 8.2(c)]	0,00
14- Máximo 10% - Receitas do Fundeb não Aplicadas no Exercício	0,00
14.1 - Exigido (10% de 1)	5.351.174,97
14.2 - Não Aplicado Após Ajustes [1 - (10(a) - 10(b) -10(d))] + [(10(c) - 10(d)) se > 0]	0,00

INDICADORES DO FUNDEB	PERCENTUAL
15- Mínimo de 70% - Remuneração dos Profissionais da Educação Básica [(11.2 / (1 - 1.2.3 - 1.3.4 - 1.4.4)] x 100%]	87,55
16- Percentual da Complementação da União ao FUNDEB - VAAT na Educação Infantil (Indicador IEI) [(12.2 / (1.2.2 + 1.3.3 + 1.4.3))) X 100%]	
17- Mínimo de 15% - Complementação da União ao FUNDEB (VAAT) - Despesas de Capital [(13.2 / (1.2.2 + 1.3.3 + 1.4.3) X 100%]	0,00
18- Máximo 10% - Receitas do Fundeb não Aplicadas no Exercício [(14.2 / 1) x 100%]	0,00

CONTROLE DA DISPONIBILIDADE FINANCEIRA E CONCILIAÇÃO BANCÁRIA	FUNDEB
19- DISPONIBILIDADE FINANCEIRA EM 31 DE DEZEMBRO DE 2023	2.273.045,72
20- (+) INGRESSO DE RECURSOS ATÉ O BIMESTRE (orçamentário)	53.511.749,70
21- (-) PAGAMENTOS EFETUADOS ATÉ O BIMESTRE (orçamentário e restos a pagar)	51.464.830,34
22- (=) DISPONIBILIDADE FINANCEIRA ATÉ O BIMESTRE	4.319.965,08
23- (+) AJUSTES POSITIVOS ( RETENÇÕES E OUTROS VALORES EXTRAORÇAMENTÁRIOS)	0,00
24- (-) AJUSTES NEGATIVOS (OUTROS VALORES EXTRAORÇAMENTÁRIOS)	0,00
25- (=) SALDO FINANCEIRO CONCILIADO (Saldo Bancário)	4.319.965,08

Fonte: Balanço do Município.

Nota: As despesas com aposentadorias e pensões (inativos) não foram computados no cálculo do Demonstrativo do FUNDEB.

Contador/CRC	Prefeito Municipal

DOCUMENTO ASSINADO DIGITALMENTE - PROTOCOLO:50887/2025 - 28/02/2025 - 15:04 - 11X9-8EM5-23RW-299G

# CERT Ap 2. Notineer

# DOCUMENTO ASSINADO DIGITALMENTE - PROTOCOLO:50887/2025 - 28/02/2025 - 15:04 - 11X9-8EM5-23RW-299G

CN-SIAM	CN-STAM				
	Prefeitura Municipal de Bebedouro				CONAM
DATA 13/02/2025	Pedidos por No. Fornecedor 17774 a 17774				PAGINA 2
EMISSAO PROCESSO OBJETO DESCRICAO CARACTERISTICA OBJETO O	CARACTERISTICA OBJETO COTACAO PEDIDO EMPENHO PENDENTE VIGENCIA VALOR TOTAL VALOR CANCELADO VALOR BAIXADO	PENDENTE VIGENCIA	VALOR TOTAL	VALOR CANCELADO	VALOR BAIXADO
FORNECEDOR : 17774 LAMG SERVICOS E CONSTRUCOES LIDA - EPP	C.N.P.J.: 01.592.654/0001-14 CANCELADO : PIS/PASEP/CI:	,/CI:			
		TOTAL PEDIDOS	TOTAL CANCELADO	TOTAL BAIXADO	SALDO PEDIDOS
0001 Fornecedor (es) mostrado (s), com 00001 Item (s) no total.	0001 Fornecedor (es) mostrado (s), com 00001 Item (s) no total.	3.618.911,74	90'0	3.618.911,68	00.00



4

MK CO NO						7
TATC - NO		Prefeitura Municipal de Bebedouro				CONAM
DATA 13/02/2025		Pedidos por No. Fornecedor 19267 a	19267		PAGINA	TA 1
EMISSAO PROCESSO OBJETO	DESCRICAO	CARACTERISTICA OBJETO COTACAO PEDIDO	EMPENHO PENDENTE VIGENCIA	VALOR TOTAL VALOR CANCELADO	ELADO VALOR BAIXADO	DO 000
FORNECEDOR : 19267 INCREBASE CONSTRUTORA EIRELI	ŧ	C.N.P.J.: 22.456.311/0001-00 CANCELADO:	PIS/PASEP/CI:			
18/11/2021 T00005 2021 000.00000.9126-01 SERVICOS DE ENGENHARIA	6-01 SERVICOS DE ENGENHARIA	016546 /2021 008537 /2021	. 16214 /2021 S 18/11/2021 a 10/07/2024	2.764.854,24	0,00 2.726.462,13	13
Orgao : 05.01.00 DEPARTAMENTO DE EDUCACAO DESTINO : DESTINO DIS	NTO DE EDUCACAO DISTRIBUICAO AOS ORGAOS	Despesa/Fonte/Cod.Aplic : 02753 - 02 TR REQUISICAO ALMOX.	2 TRANSFERENCIAS E CONVENIOS ESTAD - 2730000 ALMOXARIFADO OTDE RECERTDA OT	STAD - 2730000 EDUCACAO - FUNDEB - OUTROS - COTRO - CO	CRECHE	
CARLOS				2022	VALOR 2022	105.552.54
EMEB ANTONIO CARLOS ROCHA   EMEB ANTONIO CARLOS ROCHA	DEPARTAMENTO DE EDUCACAO DEPARTAMENTO DE EDUCACAO	0000037773 /2021 0000037773 /2021		0000000125 /2022 03/		546.902,11
ANTONIO CARLOS	DE			/2022	13/05/2022 340	340.868,74
EMEB ANTONIO CARLOS ROCHA	DEPARTAMENTO DE EDUCACAO	0000037773 /2021		/2022		79.273,44
ANTONIO CARLOS	DE	_				50.157,55
EMEB ANTONIO CARLOS ROCHA	DEPARTAMENTO DE EDUCACAO	0000037773 /2021		/2022	,	93.551,37
EMEB ANTONIO CARLOS ROCHA	DEPARTAMENTO DE EDUCACAO	0000037773 /2021		/2022	14/09/2022 162	162.313,83
ANTONIO CARLOS	DE			/2022		10.338.00
EMEB ANTONIO CARLOS ROCHA	DEPARTAMENTO DE EDUCACAO	00000377773 /2021		/2022	02/12/2022 606	606.457,93
ANTONIO CARLOS	DE			/2023		46.432,60
ANTONIO CARLOS	DE			0000000368 /2023 25/	25/08/2023 80	80.836,75
ANTONIO CARLOS	DB	0000037773 /2021		/2023		22.265,13
ANTONIO CARLOS	DE			/2023		5 755 52
		_		0000000511 /2023 08/	4	40.446.04
EMEB ANIONIO CARLOS ROCHA	DEPARTAMENTO DE EDUCAÇÃO			/2024	27/05/2024 90	90.592,58
EMEB ANTONIO CARLOS ROCHA		0000037773 /2021		/2024		87.830,04
EMEB ANTONIO CARLOS ROCHA				000000664 /2024 05/0		26.064,88
25/11/2022 T00005 2021 000.00000.9126-01 SERVICOS DE ENGENHARIA	6-01 SERVICOS DE ENGENHARIA	028820 /2022 010381 /2022	18604 /2022 S 30/11/2022 a 10/07/2024	12024	0,00 649.426,46	30.129,17
Orgao : 05.01.00 DEPARTAMENTO DE EDUCACAO	NTO DE EDUCACAO	753 - 02	TRANSFERENCIAS E CONVENIOS ESTAD - 2730000	EDUCACAO - FUNDEB - OITTROS - CE	CBECHE	
DESTINO	DISTRIBUICAO AOS ORGAOS	ALI	<u>H</u>	DOCUMENTO FISCAL	DATA WALOB DOG ETEC	COTO
ANTONIO CARLOS	DE			0000000448 /2023	2023	234 095 48
EMEB ANTONIO CARLOS ROCHA	DE	-				217.577.07
EMBB ANTONIO CARLOS ROCHA	DEPARTAMENTO DE EDUCACAO	0000054025 /2022		/2023		62.901,01
ANTONTO CARLOS		0000054025 / 2022		/2023		28.057,65
ANTONIO CARLOS	DEPARTAMENTO DE EDUCACAO			0000000568 /2024 27/0 0000000663 /2024 05/0	27/05/2024 40.	40.331,84
   0002 Item (s) mostrado(s) do Fornecedor 19267	dor 19267					403,41
					0,00 3.375.888,59	6
			TOTAL PEDIDOS	TOTAL CANCELADO TOTAL BAIXADO	XADO SALDO PEDIDOS	Dos
0001 Fornecedor (es) mostrado (s), com 00001 Item (s) no total.	om 00001 Item (s) no total.		3.422.795,64	0,00 3.375.888,59	18,59 46.907.05	0.50

# EMER A.C. ROCHA

Página 1 de 4

1	

									MATRICIII AR	DA EDUCAÇÃO	BÁRICA COVER	DEBADAR NO FUN	DER 2024 ERTH	MATIVA DA RECE	TA ANUAL DO FUR	NDO OVAARI E COE	ENGENTER DE DE	erraminolo por an	CURTOF BOR ENTE	E COVERNAM	ENTAL BORTARIA INTERM	INIPTERIAL NELS DE	23 DE DEWINSSO DE	2024										
									HAIRRULAS	104 - 001 - 404 - 404			DESTRUZIONES III	MATIVA DA RECE	A ANUAL DUTEN		42014311441440			40007-1120-0	TALL PORTAGE NICES	INISTERIAL Nº 12 DE		2024			Manadala da		For Midia					
	C	- Courte Building		Era. Fundamental Séries Inicials Urbano - rede pública Fundamental Séries Inicials Reral - rede pública	Ens.	Ens.				Ensino Médio	Itinerário de	Educação		Atomionata	Educação de	Educação de Jovens e						Ens. Fundamental	Ens. Médio Rural	Ens. Médio	Educação Indigena e	EJA com EJA Integ Avaliação no Ed. Profis	grada à Formação	Educação Profissional	Integrado à Ed.	EJA Integrada à	Idinerário de Edus Formação Profis	ação sional		
UF Ente Federado	Código Integral	I - Parcial - Integral -	Pré-Escola Parcial -	Fundamental Fundamenta Séries Iniciais Séries Iniciai	I Fundamental s Séries Finals	Fundamental Fundam	mental Urban	no Médio Ensino Médio no - rede Rural - rede	Ensino Médio Integral - rede	Integrado à Educação	Formação Técnica e	Concomitante	Educação Especial -	Educacional Educacional	Adultos com	Adultos Integrada à Ed.	Indigena e	Creche Cre Integral - rede	- rede Integ	é-Escola gral - rede	Pré-Escola Especial -	Séries Finais Rural - rede	- rede conveniada de	rofisional - rede	Quilombols - rede	Processo - de Nivel I rede rede	Médio - Profissional -	Concomitante ao Ensino Médio -	rede	de Nivel Médio -	Técnica e Concom Profissional - Ensino	tante so Médio - Matriculas	Coeficiente de Distribuição - VAAF	Estimativa de
	pública	a pública pública	rede pública	Urbano - rede Rural - rede pública pública	Urbano - rede pública	e Rural - rede pública públi	blica pú	áblica pública	pública	Profissional - rede pública	Profissional - rede pública	Médio - rede	rede pública	(AEE)	processo - rede	Profissional de Nivel Médio -	rede pública	convenieds co	onventada con	nveniada	conveniada conveniada	conveniada de Formação por	Formação por Alternância	Formação por	conveniada de Formação por	conveniada de convenia Formação por Formação	ada de lo por conveniada de	rede conveniada de Formação por	Instituições de	Instituições de	rede convenisda rede con Instituições de Institui	veniada čes de	VAAF	Conta - Victor (ica)
												publica			publica	rede pública						Alternância		Azemancia	Alternáncia	Alternância Alternâ	incia Alternância	Alternância	Profissional	EG. PYONISSIONSI	Ed. Profissional Ed. Prof	asional		
SP ADAMANTINA	3500105 656	10 - 72.0	413.0	1.169.0	202.0		42.0				-		46.0	11.5	2.0	-		177.0			- 31.	5 -	-					-			-	- 2.443.0	0.000311570698	17.678.916.13
SP AGUAL CD ACUAS DA BRATA	3500303 266	10 301.0 273.0	494.0	1,390.0 51.	0 514.0		235.0				- 1		103.0	43.0	160.0			105.0				1							- 1	- :		3,935.0	0.000493997386	4.931.245.40 28.030.037.52 4.714.626,87
SP AGUAS DE UNDOIA	3500501 421 3500550 159 3500600 105	10 - 350.0 10 12.0 73.0	107.0	433.0	452.0		496.0		- :			-	50.0	32.0	37.0			- :			- 16:	5 .					1 1					- 2317.5	0.000316504042	17.958.840.32
SP AGUAS DE SAO PEDRO	3500600 105	1,0 - 81,0	107.0	4250			513,0				-		-	- 11.0				- :							- :							- 2317.5 - 812.0 - 699,0	0,00010470433	17.958.840.32 5.768.158.54 5.941.056,22
SP ALAMBARI	3500758 70	10 290 4050 10 58.0 ·	133.0	288.0 112	0 -	- :	-	- :	- :		- :		12.0	33.0	3.0			- :		- :	- : :	- :		- :	- :		: :		- :	- :		- 573.0	0.000082889808	4.691.924.46
SP ALTAR	3500709 813 3500758 70 3500808 119 3500807 52 3501004 370	10 41.0 - 10 368.0	101.0	208.0		- : .	1.007.0		- :		-	-	20	4.0		-	- :	- :			- : :			_ :	:	- :	: :				- :	- 415.0 - 2,074.0	0.000051085779	30.351.190.77 4.691.924.46 2.141.225.73 2.898.671.82 17.450.740.09
SP ALTO ALEGRE	3501004 370 3501103 57 3501152 379 3501202 81 3501301 162 3501400 - 3501909 110	10 - 250	35.0 353.0 18,0 550.0 50.0 34,0	209.0	0 805.0		221.0		- :			-	1.0					- :			- 1 - 1	1					1 1					- 330.0	0.000040547995 0.000348821087 0.000053232981 0.000433134275 0.00044132294 0.00034497397	2.300.721.97 19.792.550.39 3.020.506,78 24.576.587.49 2.504.519.46 3.092.251,35
SP ALVARES FLORENCE	3501202 81	70 - 25.0 10 28.0 61.0 1,0 11.0 32,0 10 192.0 7.0	18,0	182,0 15,	0 71,0	0 .			- :		- 1	- :	10,0	70.0	- :		- 1	40.0			- 1	1			- :		1 1			- :		420,0	0,000053232981	3.020.506,78
SP ALVARO DE CARVALHO	3501400 -	10 100 10	80.0	202.0	-		70.0				- :		7.0	2.0	- :	- :		83.0		- :		1		- :	- :			- 1				374.0	0.000044139294	2.504.519.46
SP AMERICANA SP AMERICA BRASILENSE	3501608 2.136 3501207 763	10 268.0 87.0 10 231.0 598.0	3.558.0	2.414.0	1,904.0	. 2	2.150.0	-:	- :	- :	- :		329.0 108.0	297.0	22.0 75.0	- :	- :	998.0	-:-	- :			- :	- :	- :	- :	: :		- :	- :	- :	- 14.163.0 5.213.0	0.001849081546	304912229.49 37.472.140.55 6.346.737.21 37.356.991.87 5.796.748.25 38.379.167.74 27.549.488.36 8.238.331.71
SP AMERICO DE CAMPOS SP AMERICO	3501608 2.136 3501707 763 3501806 127 3501805 742 3502002 118 3502101 689 3502200 517	10 2010 87.0 10 2010 598.0 7.0 - 74.0 10 3010 667.0	51.0 605.0	184.0	0 161.0		219.0	-:	- :	- :	- :		8.0	5.0	14.0	- :	- :	250.0	-:-	- :			- :	- :	- :	- :	: :		- :	- :	- :	- 14.163.0 - 5.213.0 - 829.0 - 5.132.0	0.00011185399	6.346.737.21 37.356.991.67
SP ANALANDIA	3502002 118	10 30.0 -	505.0 116.0 1.051.0 595.0 135,0	279.0	219.0		20.0		-	-	-		21.0	18.0		-		248.0							-							- 5.1320 - 821.0 - 5.037.5 - 3.825.0 - 1.146.0	0.000102161065	5.796.748.25
SP ANGATUBA SP ANHEMBI	3502300 517 3502309 158	10 · · · · · · · · · · · · · · · · · · ·	595.0 135.0	921.0 459 283.0 105	0 714.0	0 337.0 0 113.0	78.0	: :	- :			- :	85.0 16.0	65.0		- :		- :	- :	- :	54.		- :	- :	- :	- :	: :	- :	- :	- :	- :	- 3,825.0 - 1,146.0	0.000485528256	27.549.488.35 8.238.131.71
SP ANHUMAS SP ADMIFCIDA	3502406 101	. 65.0	37.0	214.0	1.535.0		455.0	: :	- :		- :		11.0	10.0	33.0	- :		- :	- :	- :	- :	- :	- :	- :	- :	- :	: :		- :	- :	- :			3.264.641.93
SP APARECIDA DOESTE SP APIA	3502507 698 3502606 86 3502705 528				0 -		583.0		- :	-			1,0 79.0	41.0			-		-			- :	- :	- :	- :					- :		- 404,0 - 2,141,0	0.000611081551 0.000049959824 0.000307283933	2.834.783,71 17.435.679.65
SP ARACARIGUAMA SP ARACATUBA	3502705 528 3502754 337 3502804 2.262	10 153.0 323.0 10 1.263.0 1.509.0	329.0 2.016.0	755.0 650. 6.163.0 246.	0 530.0	0 641.0	162.0 2.481.0		- :		-	-	73.0 450.0	18.0	103.0	- :	-	442.0			102	5 .	- :	- :				- :	- :			- 4.174.0 - 17.473.5	0.000307283933 0.000536025881 0.002293859523	30.414.787.57
SP ARACOIABA DA SERRA SP ARAMNA	3502903 661 3503000 80	10 12.0 164.0 10 41.0 35.0	596.0 83.0	1.894.0 - 317.0 -	1.654.0		206.0		- :	-		- :	119.0	58.0	-	- :	-			- :	45		- :		- :	-		- :				- 5,409.0 - 558.0	0.000670277395	38.032.388.56
SP ARAPEI	3502804 2 262 3502804 2 262 3502903 651 3503000 80 3503109 101 3503155 -	22.0	199.0 58.0	427.0 - 158.0 -	143.0		1.0		- :		-	- :	13.0	13.0 8.0	-	- :	- :		- :	- :	- 1		- 1	- :	- :		1 1	- 1	- :			- 822.0 - 397.0	0.000100687625	5.712.008.58 2.681.081.03
SP ARARAGUARA SP ARARAS	3503208 3.062 3503307 5	1.0 1.964.0 2.092.0	2.274.0 3.876.0	3.220.0 23 2.805.0 19	0 1.925.0	0 55.0 2	2.051.0 1.226.0		- :	- :	-		501.0 469.0	444.0 221.0	259.0 154.0			691.0		35.0	· 93.	5 -	- 1	- :	- :			1	- :	- :		- 5499.0 - 558.0 - 822.0 - 397.0 - 17.974.5 - 15.909.5	0.002423007409	137.484.510.05
SP ARCO-RIS SP AREALVA	3503356 30 3503406 -	10 24.0 - 140,0 -	595.0 83.0 199.0 58.0 2.274.0 3.876.0 44.0 151,0	122.0 - 405,0 66,					- :				4.0 21,0	14,0	5,0			- 1		- 1	1 4	5 .	- 1		- 1		1 1	1				- 806.5	0.000096121439	1.558.852.48 5.454.052,22
SP AREIAS SP AREIOPOUS	3503505 3503604 223	45.0	97.0 274.0	235.0 5 636.0 -	0 189.0 553.0	0 -	-:   -	-:	- : -			1 - 7	14.0 35.0	25.0	21.0	- :	- :	- :	-:-	- : 1	11.	5 .	- i	- :	- :		: :		- :			- 586.0 - 1.782.5 - 698.0	0.000069750767	3.957.746.89 12.415.832.37
SP ARTRANHA SP ARTUR NOGUEIRA	3503703 100 3503802 1,227 3503901 685	00 71.0 60.0 10 - 297.0	67.0 913.0 1.797.0	242.0	. :		135.0 104.0		- :				12.0 86.0	10.0 55.0	54.0	- :	- :	- :	_: _	-:	. 47		- :	- :	- :		: :		- :			- 5500.0	0.000092977649	5.275.669.60 40.336.242.24
SP ASPASIA	3503901 685 3503950 -	50.0 50.0 50.0 -	1.797.0 45.0	4.913.0 163. 23.0 -			e84.0	- :			- :	<b>=</b>	242.0 1.0	137.0	69.0		- 1	744.0	15.0	137.0	138.0 67.		- :	- :	- 1		1 1		:	-		- 10,664.0 - 129.0	0.000710880184 0.001308294748 0.000016308613 0.0001312980763 0.0021194730	74.234.301.46 925.371.36
SP ATBAIA	3504008 1.695 3504107 1.262	to 42.0 969.0 to 751,0 338,0	3.127,0	2.191.0 5.401.0 1.427,	0 -	- 2 - 1	2,705.0 1.961,0		- :	- :	- :	-	120.0 452,0	235.5 535,0	17.0 37,0	- 1	- :	505.0 1.286,0	- :	305.0	- 30. - 65.	5 .	- :	- :	- :		1 1		- :			- 9,509.0 - 16,642,5	0,0021194730	74,500,191,89 120,261,581,73
SP AVA	3504206 150 3504305 -	75.0 100.0	124.0 113.0 114,0		-		318.0		- :	- :	- :	-	23.0 11.0	7.0	8.0 	- 1	- :	- :	- :	_	- 6		- :	- :	- :		1 1		- :			- 1,088.0 - 498.0	0.000135190222 0.000058519522 0.000164341208	7.670.864.47 3.320.471.82
SP AVARE	3504503 1.429	30,0 139,0	1855.0	300,0 - 4.484.0 214.			210,0	1 1	- :	_			15,0 145.0	8,0 102.0	25,0 131.0		- :	455.0	-:-		- 41.			- :					- :			- 1,203,0 8,856,0	0.001087195395	3,26641-50,   3,2644-50,   3,564-50,   4,5
SP BALBINOS	3504503 1.429 3504602 518 3504701 42	10	1.855.0 620.0 30.0	69.0	8/2.0		2.0	- :			- :		3.0	1.0	17.0			- :		- :	- : :	- :	- :	- :	- :	- :	: :	- :	- :	- :	- :	147.0	0.000019059073	1.081.435.95
SP BANANAL	3504909 51	10 82.0 31.0	162.0	473.0 44.	0 419.0	0 35.0	-	- :	- :		- :		43.0		7.0			- :		- :	- : :	- :		- :	- :		: :		- :	- :		1347.0	0.000163777783	9.292.958.89
SP BARBOSA	3504800 243 3504809 51 3505905 88 3505906 112 3505303 657	10 620 -	161.0 162.0 80.0 162.0 624,0	1.498,0	793.0	. :	426.0		- :		-	-	5.0	-	15.0	-	- :					. :		_ :	:	- :	: :				- :	- 88560 - 3649.0 - 147.0 - 870.0 - 1347.0 - 372.0 - 778.0 - 3991,0 - 25901.0	0.000114174423	5.478.401.41
SP BARRA BONITA SP BARRA DO CHARRU			342.0	1.244.0	0 .	1	47.0						53.0 17.0	37.0 15.0	32.0	- 1		429.0			18.	0 .	- 1		- 3									17.049.784.96
SP BARRA DO TURVO	3505351 147 3505401 -		155.0 212,0	185.0 139. 227,0 225,	0 -		370.0						15,0	120	200.0			£20.0															0.000097074280	4.701.624.72
SP BARRINHA SP BARRINHA	3505609 659	10	859.0 8.864.0	1.725.0	1.718.0		465.0	- 1	- :	-			174.0	47.0 1 185.0	91.0			-			1 1			- :			1 1					- 5.739.0 - 69.559.0	0.00072246972 0.00072246972 0.00027577299 0.000077577299 0.000091477296 0.000091477296 0.000091477296 0.000091477296 0.000091477296 0.000141429523 0.000141429523 0.00019777151	4, (V) 5,04,72 107,992,521,97 40,993,847,08 454,871,415,66 15,750,087,15 34,750,087,15 34,750,087,15 34,750,087,15 36,753,770,43 2,999,390,26 5,024,890,31 50,036,420,02 5,002,471,04 81,649,015,36
SP BASTOS SP BATATAIS	3505807 305 3505906 716	10 - 620	407.0 897.0	1.030.0	402.0		177.0			-	-		37.0	14.0	4.0 67.0			150.0		154.0	74.0 41	5 .		- :	- :		-		- :			- 2,206,5 - 4,954,5	0.000277577291	15.750.087.15 34.750.018.27
SP BAURU SP REREDOURO	3505807 305 3505906 716 3505903 3.176 3505003 1.554	10 1965 0 2 233 0	407.0 897.0 2.931.0 1.185.0 55,0 129.0 1.976.0	5.741.0 - 2.394.0 -	1.391.0		F24.0	-:	- :	- :	- :		651.0 167.0	321.0 71.5	330.0	- :	- :	1,677.0	-:-	1.463.0	- 293 - 24	0 -	- :	- :	- :	- :	: :		- :	- :	- :	- 23.174.0 6.770.5	0.002984881687	169.365.968.42 50.753.770.43
SP BENTO DE ABREU SP BERNARDINO DE CAMPOS	3505201 54 3505300 235	10 15,0 -	55,0 129,0	2394.0 - 167.0 - 574.0 - 4.806.0 - 415.0 -	-	- :			- :		- :		9,0	17.0		- :	-	- :	- :	- :			- :	- :	- :		: :			-	- :	- 300,0	0,000036998692	2.099.352,66 8.024.890.31
SP BERTIOGA SP BLAC	3506359 1.202 3506409 101	10 629.0 - 10 52.0 69.0	1.975.0	4.805.0 - 415.0 -	-	- :	263.0	- :	- :		-		273.0 25.0	235.0 23.0	93.0		101.0	158.0		- :	- : - :		- :	- :	- :	- :	: :	- :	-		- :	- 9.736.0 - 792.0	0.001215688890	69.036.469.02 5.602.471.04
SP BIRIGUI SP BIRITBA MIRIM	3506506 1.550 3506607 326	10 67.0 575.0	1.803.0 718.0 175.0	5.274.0 1.179.0 597.			543.0	: :	- :	-		- :	212.0 71.0	132.0 20.0	16.0 9.0	- :	-	1.179.0			. 92		- :	- :	- :		: :		-	-	-	- 11.443.0 - 2.920.0	0.00143897061	5.002.471.04 91.649.011.02 20.391.962.33 46.090.491.40 7.641.052.13 92.071.480.02 92.071.480.02 93.071.480.02 846.144.73 10.201.072.03 10.201.072.
SP BOA ESPERANCA DO SUL SP BOCANA	3506706 328 3506805 99	10 61.0 156.0 10 120.0 58.0	175.0 181.0	795.0 - 545.0 71.	679.0				- :		-	- :	47.0 14.0	- :	-	- :	- :		- :	- :	16.	0 .	- 1	- :	- :		1 1	- 1	- :			- 2,242.0 - 1,104.0	0.000282342857	15.020.491.40 7.674.023.37
SP BOTEVA	3506904 132 3507001 1.015	10 - 70.0	181.0 203.0 1.440.0 576.0 111.0	525.0 124. 2.356.0 787.	0 245.0	0 105.0	394.0		- :	- :	-		25.0 309.0	13.0	47.0 104.0					- :	. 9	5 -	- 1	- :	- :			1	- :	- :		- 1,104.0 - 1,500.5 - 9,725.0	0.000184684484	10.479.231.60 68.919.783.05
SP BOM JESUS DOS PERDOES SP BOM SUCESSO DE ITARARE	3506905 99 3506904 132 3507001 1.015 3507100 295 3507100 3	10 193.0 - 1,0 91,0 -	576.0 111,0	1.091.0 45. 276.0 -	0 -	- :	390.0	- :	- :		- 1		59.0 9.0	33.0	10.0	-	- 1	- :	- 1	- :	- 1		:	- :	- :		: :	- :		- :		- 20140	0.000074340000	19.497.488.09 3.817.958,65
SP BORA SP BORACEIA	3507209 34 3507308 185 3507407 309	10 - 132.0	24.0	E30 -		- :		- :	- :			- :	2.0 5.0		- :		- 1	-		- :	- :	- :	- :	- :	- :	- :	: :	- :		- :		- 123.0 - 656.0	0.000057287159 0.000015582041 0.000036406485 0.000133172510 0.00075786357 0.000712036122487	884.144.75 4.902.813.43
SP BORBOREMA SP BOREBI	3507407 309 3507456 13	1,0 · 134,0	138,0	77,0	128.0	0 -	178,0 290.0	- :	- :		- 1		13,0	12,0	33,0	- :	- 1	-	- 1	- :	- 17,	5 .	- :	- :	- :	- :	: :	- :	- :	- :	- :	- 911,5 - 543,0	0,000133172510 0.000075766357	7.556.376,93 4.299.079.08
SP BRAGANCA PALLUSTA	3507456 13 3507506 2.005 3507605 2.228	10 124.0 1.054.0 10 1.157.0 530.0	71.0 865.0 2.764.0	3.843.0 41. 3.277.0 1.346	0 2.013.0	- 1	3115.0		- :		-	- :	273.0 345.0	94.0 61.0	127.0 46.0	- :	- :	1.435.0	26.0	614.0	200.0 100.	5 -										- 15,929.5 - 15,730.0	0.002098122487	119.050.127.99
SP BREJO ALEGRE	3507704 152 3507704 152 3507753 67. 3507603 362 3507602 505 3508000 405 3508106 2811	10 - 1520 10 - 65.0	- :	312.0		1	174.0	- :	- :			- :	9.0	5.0				- 1		- :	1 1	1	- 1	- :	- :	- :	1 1	1			- :	- 637.0 - 306.0 - 3,447.0 - 2,632.5 - 4,222,0	0.000084993982	2.682.467.22
SP BRODOWSKY SP BROTAS	3507803 362 3507902 508	10 84.0 245.0	336.0 502.0 608,0	1.045.0 - 896.0 50	0 854.0		192.0	-: :	- :	- :	- :	:	104.0 56.0	9.0	20.0	- :	364.0	- :		_:	. 12	5 .	- :	- :	- :	- :	: :	- :	- :	- :	- :	2,532.5	0.000438771299	24.896.439.38 19.696.957.87
SP BURITAMA	3508106 281 3508107 131	10	341.0	928.0	201.0	9 411,0	-		- :			-	42.0	22.0	- 10,0			- :			- 1 - 1	1					1 1					1,514.0	0.000198195479	11.245.862.57
SP CABRALIA PAULISTA	3508207 121 3508306 57	7.0 ZZ,0 ·	117,0	253.0 - 267,0 -		1	-						11,0	8,0	77.0			15,0			28,0	1 :										525,0 5,666,0	0.000084480319 0.000063885737	
SP CACAPANA	3508504 595	10 841.0 99.0	1.545.0	3,610.0 715.	0 581.0	0 277.0	257.0		- :		- 1	- :	234.0	172.0	115.0		- 1				. 67.	0 .			- :		1 1			- :		9,414.0	0.001157334697	65.668.636.92
SP CACONDE SP CAFELANDIA	3508504 595 3508503 459 3508702 210 3508901 377 3508900 91	00 97.0 112.0	231.0 353.0	518.0 232 624.0 -			191.0	: :	- :			- :	25.0 29.0	14.0 15.0	12.0	- :		- :	- :	- :	- 16.	5 :	- :	- :	- :	- :	: :	- :	- :	- :	- :	· 1,455.5 · 1,601.0	0.001157334697 0.000337039944 0.000186726798 0.00020919289 0.00020919289	10.595.115.08
SP CAIABU SP CAIERAS	3509900 91 3509007 1.523	10 54.0	85.0 2.030.0	199.0 - 5.073.0 -	-	- :	-:	: :	- :			- :	2.0 261.0	23.0	104.0	- :		- :	- :	- :	. 25	. :	- :	- :	- :	- :	: :	- :	- :	- :	- :	- 377.0 - 9.903.0	0.000047324982	2.685.279.43 69.098.250.33
SP CAJAMAR	3509106 45 3509205 2,889	1.0	92,0 2,560.0	100,0 124, 5,500,0 411.	0 4313.0	0 372.0	70.0		- :	- :	-		4,0 316.0	2,0 145.0	17,0 195.0				-	- :	. 22		- 1	- :	- :			1	- :	- :		- 384,0 - 16,794,0	0.001217777715 0.000048158087 0.002102385840 0.000445119074 0.000172290853	2.732.550,87
SP CAJATI SP CAJOBI	3509254 235 3509304 247	10 232.0 -	810.0 168,0	1.308.0 447. 517,0 -	395,0		232.0		- :	- 1			120.0 32,0	96.0 24,0				- 1		- 1		5 .	- 1		- 1		1 1	1				- 3,517,5 - 1,386,0	0.000445119074 0,000172290853	25.256.620.17 9.776.001,27
SP CAMPNA DO MONTE ALEGRE	2509007 1.523 2509007 1.523 2509005 45 2509205 2.609 25092254 236 25092254 247 2509403 231 2509402 128 2509402 128	10 - 209.0 10 19.0 -	117,0 1,435,0 1,845,0 231,0 353,0 233,0 233,0 223,0 225,0 250,0 165,0 295,0 181,0 181,0 151,354,0 1714,0	590.0 204. 364.0 -	0 256.0 326.0	0 -	539.0	1 1					40.0 31.0	25.0 21.0	35.0			81.0		- :	. ×	5	- :				1 1			-		1,070.0	0.000132538236	20.065.812.76 7.520.387.42
SP CAMPNAS SP CAMPO LIMPO PAULISTA	3509502 15.041 3509501 1.292	10 3.542.0 51.0	15.354.0	8281.0 237. 4.472.0 -	0 6.661.0	0 - 2	2.738.0 508.0	- :	- :	-		-	1.697.0 245.0	372.5 81.0	2.633.0 97.0	- :	- :	3.935.0	90.0	4.574.0	432.0 58			- :	-	-			- :	-		- 65,996,5 - 10,483,0	0.008712044713 0.001280650710	494.332.454.16 72.665.743.72
SP CAMPOS NOVOS PALLISTA	3509809 69	230.0 392.0 0 61.0 35.0	95.0	323.0	2.098.0	1		1 1	- :	_			192.0	128.0	69.0		- :	- : -	-:-		-1-1			- :					- :			7.791.0 590.0	0.000072830713	4,132,506,92
SP CANAS	3509957 42	1.0 52.0	336.0 159,0 576.0	740.0 45 342.0 -	288,0	0 -			- :				7,0	5,0					- : -	- :	- 1			- :		-	-		- :	-		1,025.0	0,00010736907	6.092.257,17
SP CANDIDO RODRIGUES SP CANTAR	3510104 62 3510153 96	10 12.0 39.0 10 55.0 47.0	576.0 22.0 134,0	433.0	317.0		259.0		- 1			<b>-</b>	1.0 23.0	10	30.0	- 1		404.0			34.	1 1							- 1			- 2587.0 - 395.0	0.000058864396 0.000138396787	3.340.040.40 7.852.807.89
SP CAPAD BONITO SP CAPELA DO ALTO	3510203 939 3510302 176	10 107.0 461.0 10 333.0	675.0 613.0	2.403.0 391 1.273.0 973	0 1.592.0 0 988.0	0 212.0 0 208.0	30		-:		-	- :	172.0 67.0	113.0 45.0	53.0 15.0	- :	- :	- :	-:-	-:-	- 42 K	5 :	- :	- :	- :			- :	- :	- :	- : -	- 7.163.5 - 3.899.0	0.000712044713 0.001205060710 0.00102225386 0.0000728030713 0.0001051051580 0.000107380971 0.000138365767 0.000138365767 0.000138365767 0.000138365767 0.000471857452 0.000471857452	51.551.299.92 26.773.790.18
SP CAPTVARI SP CAPAGUATATUBA	3510401 1.034 3510500 4.081	10 -	1.125.0 3.136.0	1.996.0 8.379.0	1.085.0	0 1	1.075.0 757.0						109.0 718.0	92.0 682.0	120.0 100.0			108.0	===		· 22	5					-					- 5,519.0 - 22,240.5	0.000851922890	45.339.154.07 160.141.056.09
SP CARAPICUBA SP CARDOSO	3509092 15.041 1 2020 1	1.0 1.081.0	7.793.0	5.323.0 - 545.0 -	286.0	0	÷E		= =	_==		LΞ	501.0 18.0	211.0 11.0	51.0 12.0			2.037.0	1.337.0								4 =		= 3			- 20,628.0	0.002589906520	145.954.577.05 9.065.660.81
SP CASA BRANCA SP CASSIA DOS COQUEROS	3510897 624 3510906 85 3510906 85 3511003 391 3511102 1.789 3511201 120	1.0 - 389.0	180,0 65,0	737.0 - 162,0 -	141,0	0 -	492.0	-: -:	= =				62.0 13,0	85.0 10,0	21.0		_ =	- 1	-:-	= =	- 41											- 2,631.0 - 476,0 - 2,376.0	0.000368626325	20.802.842.15 3.403.925,62
SP CASTEHO SP CATANDUVA	3511003 391 3511102 1.789	1.0 41.0 1.0 271.0 1.376.0	465.0 402.0	1.024.0 233 3.382.0 -	1.257.0	110.0	876.0	-: -:	= =				56.0 329.0	18.0 215.5	37.0 76.0		_ =	151.0	-:-	= =	101.	5 .										- 2.376.0 - 10.226.0	0.000296586398 0.001348802539 0.000084975537	16.828.687.96 76.532.764.84
SP CEDRAL				244,0	677.0	-			- :				19,0	11,0 27.0							-:			- :								- 672,0 - 2,086,0	0,000084975537	6 March 12 A 1 A 1 A 1 A 1 A 1 A 1 A 1 A 1 A 1
SP CERQUEHO	3511409 375 3511508 1.179 3511607 534 3511706 110 3557204 247	104.0 178.0	295.0 289.0 897.0 479.0 325.0 300.0	1.225.0 - 2.178.0 -	1.853.0		-	- :	- :	- :	- :	<b>=</b>	32.0 207.0	23.0 59.0	25.0			- :	- :	- :	. 22		- :	- :	-		1 1		- :	-	- :	- 2,249.0 - 6,398.0	0.00025381266 0.000281689734 0.000790803044	15.983.432.38 44.871.166.57
SP CHARQUEADA	3511607 534 3511706 110	10 - 95.0	479.0 328.0	819.0 501. 770.0 -	622.0 467.0	0 417.0	252.0	1 1	- :	- :	-	-	76.0 45.0	18.0 45.0	15.0	- :	- :	243.0	- :	- :	- 19			- :	- :	:	: :		- :	- :		- 6.398.0 - 3.485.0 - 2.371.0 - 1.530.5	0.000294518641	05.711.360.81
SP CLEMENTINA SP COLINA	3557204 247 3511904 162	10 33.0 72.0	300.0 144.0	735.0 - 270.0 -	145.0		154.0		- :	- :	- :	<b>-</b>	36.0 17.0	20.0	10.0	- :	- :	- :		- :	18			- :	- :	- : -	: :		- :	- :		- 1,530,5 - 892,0	0.000120245600	90,784,064,97 6,822,887,68
SP COLOMBIA	3512100 177	0 130 1390	144.0 127,0 35.0	968,0 - 239,0 -	499.0	0 -	273,0	- :			- :		35.0	19.0	15,0			- :		- :	- 190		- :	- :	- :	- :	: :	- :	- :	- :	- :	1,509.0	0.000202054567	11,464,832,11
SP CONCHAS	3512306 423	1.0 - 336,0	405.0 11,0	443,0 19,	0 -	595,0	390,0						24,0	12,0	18,0																	- 2271,0	0,000314149546	17.825.260,25
SP COROADOS SP CORONEL MACERO	2511904 162 3512001 412 2512100 177 3512209 672 3512209 672 3512208 423 2512407 733 3512206 99 3512206 77	10 330 72.0 10 - 288.0 10 130 1380 10 4.0 351.0 10 - 338.0 10 - 538.0 10 - 73.0 10 - 80.0	39.0	343.0 - 246.0	-					- 1			4.0	4.0	- 300		- 1	330						- 1	- 1				- 1			- 562.0	0.00019005924 0.0001204590 0.000357801138 0.00020054597 0.00031511950 0.0003151149546 0.00007052250 0.00007052250	3.986.789.65
SP CORUMBATA SP COSMOPOLE				211.0 2.456.0 117	244.0 0 2.180.0	0 -	75.0 526.0		- : 1		-	-	18.0 445.0	13.0	84.0	- :	- :		-:-	- : 1				- 1	- :				- :					5.409.811.23
SP COSMORAMA SP COTIA	3512803 838 3512902 174 3513009 3.602 3513108 584	10 330 800 10 20630	1 232.0 126.0 5 554.0 168,0	2.456.0 117. 500.0 - 16.798.0 -	272.0	0 -			:	:			15.0	9.0	367.0	_ :	503.0	:	_:-	180.0				:	:	-			:			- 8.523.0 - 1209.0 - 32.087.0 - 3.883.0 - 1,008.0	0.000150248799	6.573.386.37 3.575.577.20 27.205.577.20 27.205.577.20 27.205.577.20 27.205.577.20 27.205.577.20 1.401.76.20 1.401.76.20 1.401.76.20 1.405.20 1.40
SP CRAVINHOS SP CRISTAIS PAULISTA					460,0	0							38,0	50	35,0			120,0 261.0		85,0 95.0												- 3.883,0 - 1.608.0	0,000480576391	27.268.513,26 10.908,048.90
SP CRUZALIA SP CRUZEIRO	3513306 60 3513405 827	1.0 - 39.0 1.0 - 27,0	1.167.0	93.0 2.766,0	1.315.0	0	218,0						200,0	138.0	115.0			39,0											:			134.0	0.000020104002	1.481.176.98 47.647.580,65
SP CUBATAO SP CUNHA	3513504 538 3513603 -	1.0 1.298.0 608.0 237.0	1.167,0 1.778,0 413,0 620,0 7.616,0 27,0 240,0	4383.0 654.0 313.	3.221.0	0 - 1	1.168.0	-:-					633.0 31.0	473.5	420.0			126.0	231.0													- 6.812,0 - 14.877.5 - 1.848.0 - 4.087.0 - 30.758.0 - 130.0 - 1.463.0	0.001870542097 0.000201104197	105 136 928 34
SP DESCALVADO SP DIADEMA	3513702 493 3513801 4.120	10 350	520.0 7.616.0	634.0 313. 1,418.0 - 6367.0 - 30.0 - 302.0 161.	1.073.0	9 4	30.0 4.734.0	- :					143.0	108.0 406.0	1,987.0			194.0 4.180.0	72.0	40.0		0 :										- 4.087.0 - 30.758.0	0.000502783139	28 528 552 27 229 260 210 24
SP DINCERES SP DIVINOLANDIA	3513850 24 3513900 79	10 49.0 - 10 172.0 -	27.0 240.0	30.0 - 382.0 161.	0 238.0	0 129.0	-:   -	1 1	- :	- :			58.0	4.0		- 1	- :	- :	-: -	- :			- :	- :			1 1		- :	- :		- 130.0 - 1.463.0	0.000017125813	971.740.33 10.290.458.79
SP DOS CORREGOS	3514007 75 3514106 333	188.0 1,0 76,0 182,0	224.0 369,0	51.0 1.424,0	550,0	0	30.0		- :	- :		-	20.0 56,0	18.5 29,0	17.0 68,0	- 1	- :	- :	- :	_	- 20,	0 .	- :	- :	- :		1 1		- :			- 633.5 - 3.117,0	0,000085192484 0,000381217744	4.833.929.47 21.630.777,75
SP DOURADO	3514205 60 3514304 - 3514403 1.110	217.0	224.0 369,0 50.0 187.0 662,0	153.0 - 424.0 - 1.580.0 -	353.0	0			- :	- :		-	5.0 23.0	5.0	Ė	- 1	- :	- :	- :	_	. 23	5 .	- :	- :	- :		1 1		- :			- 299.0 - 1,227.5 - 3,999,5	0.000037553205 0.00014645076	2.130.816.43 8.309.801.49
SP DUARTINA	3514603 1.110 3514502 21 3514601 225 3514700 118	125,0	162.0	1.580,0 - 281.0 - 386.0 -	1		330.0	- : - :	- :	- :			17.0	26,0	17,0		- :	99.0		50.0	- 20	5 .		- :		- :			- :	- :		- 3,999,5 - 1,103,5	0.000145720413	8 258 360 54
SP ECHAPORA	3514700 118	10 350 -	162.0 107.0 159.0 313.0	393.0	440.0		132.0	- : - :	- :	- :			34.0 2.0	25.0 5.0	23.0		100	- :		===	_ : _ :			- :		- :			- :	- :		- 1,502.0 - 720.0	0.000145720413 0.000194782175 0.000088595890 0.00022889880	5.027.043.21
SP ELIAS FAUSTO	3514908 393 3514908 393	10	500.0	1.184.0 -	979.0	0 -	==					<u> </u>	56.0 42.0	19.0			192.0	_ : _				1 - 1					1 1		- :			3.117.0	0.00037918692	21.515.545.94
SP EMBAUBA	3514957 56	10 42.0	- 30		136.0		119.0		- :	- :	-	-			-		- :	- :	-:-	-:1				- :	- :				- :	- :		- 217.0	0.000033498536	1.900.749.37

76/12/2024 - 22:05 Página 2 do 4

	Creci	e Creche Pré-E	acola Bai Fanala I	Era.	Ens.	Ens. Ens	ens.	Fasies Midie	Franks Midle	MAYSEULES	Insino Médio	Itinerário de	Educação Professional	- Security	Atendine	Edu	cação de Jor	cação de vens e	Educação o	ata Canta		Bri France Brit	Edu	ucação Po	Ens.	Ens. Médio Rural	Ens. Médio Integrado à Ed	Educação Indigena e	EJA com Avallação no	EJA Integrada : Ed. Profissiona	à Itinerário e Formação Técnica e	de Educação Profissional	Ens. Médio Integrado à Ec Profisional -	EJA Integrada i	Hinerário de Formação	Educação Profissional		Cantininata da	
UF Ente Federado	Código Integra IBGE rede públic	e Creche Pré-ti l- Parcial Integ rede rec a pública públ	ral - Parcial - S le rede pública U	Séries Iniciais Série Urbano - rede Rur pública p	es Iniciais S ral - rede U sública	Ens. Ens. Fundamental Séries Finais Irbano - rede Rural - r pública públic	ntal Fundamental Integral - rede pública	Urbano - rede pública	Ensino Médio Rural - rede pública	ntegral - rede pública P	Educação Profissional - rede pública	Técnics e Profissional - rede públics	Concomitant so Ensino Médio - rede pública	Especial - rede públic	Educacio Especializ (AEE)	mal Adu tado avai proce	cação de vena e los com lação no sao - rede ública Edur	rada à Ed. saional de al Médio -	Indigena e Quilombola- rede pública	I - rede - rei miada conver	e int	Pré-Escola Pré-E tegral - rede Parcia conveniada conve	I - rede re	ucação Si secial - R rede co reniada Fo	tural - rede nveniada de omação por Abernáncia	Ens. Médio Rural - rede conveniada de Formação por Alternância	Profisional - rec conveniada de Formação por Alternância	rede conveniada de Formação por Alternáncia	EJA com Avaliação no Processo - rede conveniada de Formação por Alternância	rede conveniada de Formação por Alternância	ltinerário e Formação Técnica e Profissiona rede conveniada Formação p Alternânci	de Educação Profissional Concomitante Ensino Médic rede convenis de Formação por	rede conveniada los instituições d Ed.	de Nível Médio- rede conveniado Instituições de Ed. Profissional	Profissional - rede convenia Instituições d	Educação Profissional Concomitante a Ensino Médio- da rede conveniad le Instituições de al Ed. Profissiona	Matriculas Totals	Distribuição - VAAF	Estimativa de Receita - VAAF (RS)
SP EMBU SP EMBU-GUACU	3515004 72 3515103 1.34	1.0 2.168.0	- 6.156.0 - 1.604.0	10.414.0	369.0	951.0 318.0	1.213.0	:	÷			- :	-	673 74	0 :	350.0 32.0	536.0 14.0	:	- :	2.477.0	348.0	12.0	5.0	-	:	- :	:	:	:	-	Alternânci		Profissional	:	:	-	26.226.0 5.136.0	0.003211132875	182.203.747.46 37.960.480.23
SP ENGENHERO COELHO  SP ESPRITO SANTO DO PINHAL  SP ESPRITO SANTO DO TURVO  SP ESTIVA GERBI	3515152 53 3515186 59 3515194 15 3557303 28	10 - 1 10 850 2 10 - 250 1	94,0 244,0 83,0 291,0 75,0 37,0 27,0 133,0	1.042,0 917.0 63.0	-	131.0	244.0							72 23 1	0	24,0 6.0 4.0	55,0			100.0		19.0	54.0	37.0													2.177,0 2.410.0 579.0 1.756,0	0,00028418910 0,000314489185 0,000085993140 0,00025761062	16.125.249,34 17.844.513.64 4.879.359.71 14.617.153,05
SP. ESTRELA DO NORTE SP. ESTRELA DOESTE SP. EUCLUSES DA CUNHA PAULISTA SP. FARTURA	3515301 7 3515202 19 3515350 10 3515400 32 3515600 17	10 17.0 10 17.0	. 76.0 35.0 145.0 - 200.0 85.0 82.0 22.0 99.0	177.0 482.0 381.0 894.0	111.0		210							19 19 17	0	15.0 5.0 15.0	10.0	:		177.0				19.0	- :												325.0 935.0 825.0 1,977.0	0.000040538942 0.000117342835 0.000102610082 0.000258349863	2,300,230,93 6,658,181,12 5,822,226,05 14,659,098,53
SP FERNANDO PRESTES  SP FERNANDOPOLIS  SP FERNAD  SP FERRAZ DE VASCONCELOS	3515657 1: 3515657 1: 3515707 1.81-	10 698.0 7	22.0 29.0 85.0 501.0 - 44.0 - 3.542,0	18.0 2.556.0 10.205,0	427,0	1.372,0	534.0 - 728.0 - 111.0			-		- 1		37 98 4 402	0	37.0 58.0 338,0	96.0 445,0	:		1983,0				53.0 74,0			-	-		-							934.0 6.468.0 218.0 20.602,0	0.000138363568 0.000844600984 0.000031341979 0.002486899612	7.850.924.14 47.923.729.84 1.778.383.60 141.109.834,60
SP FLORARICA SP FLOREAL SP FLORIDA PAULISTA SP FLORINA	3515806 3515905 5 3516002 22 3516001 5 3516200 4.44	.0 - .0 -	50.0 215,0 55.0	72.0 504.0 37.0	-	57.0	- 139.0 - 7,0	- :			- 1			12 13	0	15,0	5.0	:				-			÷										i	- 1	5.458.0 218.0 20.602,0 152.0 239.0 954.0 196.0 29.079.5 23.082.0	0.000018688195 0.000038689418 0.000124358717 0.000026461423	1,050,391,85 2,082,371,47 7,056,271,15 1,501,454,66
SP FRANCISCO MORATO SP FRANCIO DA ROCHA SP GABRIEL MONTERO	3516309 4.44 3516406 3.79 3516507 4	10 222.0 10 27.0	- 550 520 32310 - 50970 750 35440	11.807.0 8.301.0 176.0	249.0	67.0	67.0 410.0		- :	- :	÷		- :	462 260 11	0	250.0 250.0 116.0	359.0 192.0	÷		-	130	1800	55.0		÷		÷										23.082.0 17.396.0 317.0	0.002905934339 0.002198270797 0.000038708741	1.501.454.66 198.272.775.23 164.886.305.87 124.732.669.97 2.196.383.00 4.420.995.92
SP GARCA SP GASTAO VDIGAL SP GAVAO PEROTO SP GENERAL SALGADO	3516300 4.44 3516400 3.79 3516507 4.4 3516507 5.0 3516705 50 3516705 50 3516705 12 3516953 12 3516903 13 3517000 6	10 27.0 20 35.0 20 177.0 2 10 23.0 10 65.0	27.0 589.0 - 76,0 68.0 73.0 75.0 20.0	1.136.0 67,0		265.0 405.0	365.0							51 1, 17 29	0	31.0 - 16.0 21.0	50.0							36.0 - 8.0													23.082.0 17.386.0 317.0 616.0 3.722.0 226.0 990.0 1.335.0 741.0	0.000500787080 0.000029784515 0.000140002582 0.000167417557	28.415.293.36 1.690.011,11 7.945.626.11 9.499.454.28
SP GETULINA SP GLICERO SP GUACARA SP GUAMBE	3517000 6- 3517109 10 3517206 20 3517307 11:	1.0	- 174,0 87.0 40.0 - 292.0 27.0 125.0	393,0 203.0 696.0 147.0	50		- 57.0 - 36.0		- 1			- 1		12 10 8	0	11,0 16.0	9.0	:		1			÷			- 1	- :			- 1				- 1			741,0 538,0 1,243,0 626,0 3,425,0 3,363,0	0,000089736479 0,000072306244 0,000151809357 0,00008585452	5.091.761,50 4.102.747.89 8.613.855.24 4.911.833.41
SP GUARA SP GUAPNCU SP GUAPNRA SP GUARA	3517406 77 3517505 10 3517604 6 3517703 27	10 - 5 10 389.0 10 91.0 10 15.0 1	85.0 177.0 - 453.0 - 513.0 89.0 98.0	1.543.0 1.231.0 509.0 711.0	577.0	1.024.0 219.0 812.0	225.0 31.0 314.0		÷		- 1	- 1		30 63 59	0	14.0 44.0 46.0 15.0	75.0 24.0		- 1	78.0		117.0		20.0			i	- 1	i	- :							3.422.0 3.363.0 2.214.0 2.803.0	0.00045078426 0.000401622283 0.000278725077 0.000360536919	25.578.070.06 22.788.557.15 15.815.248.03 20.457.321.54
SP GUARACI SP GUARACI SP GUARANI DOESTE SP GUARANTA	3517802 4 3517901 26 3518006 5 3518107 8	1.0 31.0 1.0 - 1 1.0 -	38.0 95.0 13.0 103.0 42.0 - 25.0 134,0	322.0 446.0 - 371.0	-	473.0	- 148.0 - 114.0				1	- 1		57 - 15.	0	43.0 11.0	25.0 7,0	:		25.0			1	16.0	•												569.0 1.686.0 218.0 657,0	0.000401622283 0.000278228877 0.00008000800 0.00021990549 0.000234900549 0.000233450305 0.00033450305 0.00033450305 0.000437818151 0.001509923358 0.0004378914705 0.000473547404	3.915.527.41 12.477.772.90 1.900.282.33 4.571.569,71
SP GUARAREMA SP GUARATENGUETA SP GUAREE SP GUAREA	3518305 34 3518305 34 3518404 1.17 3518503 27	10 326.0 1 1.0 557.0 2 10 -	05.0 710.0 28.0 572.0 - 1.546.0 - 338.0 84.0 685.0	1.364.0 1.364.0 3.867.0 731.0	520.0 269.0 51.0	1898.0	40.0 197.0 914.0		Ė	÷		- 1		127 381 20	0 3	76.5 779.0 18.0	120.0	÷		498.0	170.0	472.0	177.0	27.5 142.0 20.0			Ė		i						i		3.135.5 3.931.5 12.109.0 1.499.0	0.000197518151 0.001509923358 0.000187591470	22.324.987.80 28.246.832.57 85.674.964.23 10.644.177.66
SP GUARUJA SP GUARUJA SP GUATAPARA SP GUZOLANDIA	3518701 2.30 3518800 1.87 3518859 7	10 1120 10 65180 20 10 197,0	27,0 156,0	11.775.0 52.808.0 383.0 256.0	35,0	7.354.0 380.0	4,886.0							1209 1,209 3,207 21,	0 1	50.0 5,0 7.0	445.0 2.459.0 34,0			4.485.0 2.140.0	27.0	28220	477.0	429.0													35.090.0 113.458.0 1.279.0 449.0	0.00078251000527 0.013746278556 0.0015746278556 0.0001574645552 0.0000157461514 0.000117516411 0.000117516411 0.000117516411 0.00017450418 0.000017450418 0.000017450418 0.000017450418 0.000017450418 0.000017450418 0.000017450418 0.000017451418 0.000017450418 0.000017450418 0.000017450418 0.000017451418 0.000017450418 0.00001745	## 11500.100   100
SP HERCULANDIA SP HOLAMBRA SP HORTOLANDIA SP IACANGA	3518701 2.30 3518800 1.87 3518859 7 3518800 7 3519006 20 3519075 45 3519071 4.94 3519005 5	1.0 · 2 1.0 · 1 1.0 447.0 1.0 181.0	50.0 - 360,0 48.0 5.191,0 88.0 140.0	490.0 356,0 9.542.0 607.0	71,0	535.0 75.0 490.0	352,0 3534.0				-			7 122 529 42	0	1.0 35,0 345.0 28.0	16,0 287.0	:						16.5													899.0 2.443,0 25.441.0 1.656.5	0.000117518411 0.000322883582 0.000311902128 0.000201328016	5.658.143.52 18.320.823.50 187.921.522.54 11.423.606.69
SP MACRI SP MACRI SP BATE SP BRA	3519204 5 3519253 12 3519303 76 3519303 76 3519402 26 3519500 1.17 3519500 1.07 3519808 10 3519808 10 3519907 7	10 . 10 33.0 10 176.0 1	52.0 122.0 33.0 785.0 56.0 71.0	59.0 277.0 1.775.0 349.0	1330	2550	22.0 . 417.0 . 265.0				- :	- :		13 102 52	0	5.0 99.0 28.0	29.0 14.0 12.0	:						31.0	- :		Ė		- :	:				- :			282.0 1.167.0 4.296.0 1.672.0	0.000037420418 0.000147395677 0.000555682595 0.000223044806	2,123,281,92 8,363,417,45 31,528,829,38 12,655,844,86
SP BERREMA SP BITINGA SP BUNA SP ICEM	3519501 19 3519600 1.17 3519709 1.07 3519808 10	10 - 10 11,0 2 10 80.0	- 158.0 51,0 938,0 - 1,995.0 82.0 60.0	394.0 2.112,0 3.136.0 361.0	14,0 2,032,0	337.0	354,0							13 85 216 21	0	11.0 195.0 15.0	17,0 27,0	:		72.0	1			96,0	- 1												768.0 5.054,0 8.751.0 1.059.0	0.000097561540 0.000657632372 0.001097425169 0.00013182605	5.535.765.38 37.314.893.93 62.269.294.40 7.479.976.80
SP IGARACU DO TETE SP IGARAPAVA SP IGARAPAVA SP IGARAPA	3520004 40 3520103 44 3520202 21	20 39.0 3	90.0 354.0 53.0 97.0	1.051.0 1.058.0 237.0	116.0 304.0	744.0	59.0 18.0 190.0 250.0							76 76 21	0	37.0 15.0	91.0 55.0	:		108.0		45.0		18.0	- :		Ė		Ė								2.151.0 3.420.0 1,699.0	0.000270614887 0.000436967238 0.000230113849	15.355.031.53 24.793.507.26 13.056.951.32
SP EHACOMPRIDA SP EHASOLTERA SP EHABELA SP INDAIATUBA	3520426 39 3520442 37 3520400 99 3520509 6.46	10 - 10 32.0 3 10 32.0 3 10 - 10 - 10 - 2 10 - 20 147.0 2 10 123.0 6	09.0 139.0 24.0 206.0 96.0 199.0 38.0 4.721,0	1.154.0 10.311,0	-	705.0 1.851.0	- 92.0 - 1,217.0 - 1,479.0 - 3,211.0	:	- :		- 1	- :		24 31 113 472	0	56.0 123.0 360,0	65.0 65.0 118.0 36,0	:		345,0	:			15.5 63.0 91,5	- :	= }	- :	- :	- :						- :		2.151.0 3.420.0 1.699.0 2.938.0 2.492.0 2.331.5 6.903.0 26.776.5	0.000315611443 0.000341828409 0.000922421406 0.003490026867	17.908.193.12 19.395.776.98 52.339.359.18 198.028.545.89
SP INDIANA SP INDIAPORA SP INDIA PAULISTA SP IPAUSSU	3520508 10 3520707 2 3520806 6 3520905 31 3520905 31	10 - 10 54.0 10 -	220 1350 - 5320 520 1320 240 2050 950 1920 350 4.7210 270 83.0 - 77,0 450 2220	267.0 182,0 744.0		735.0	218.0							5 1 7 49	0	5,0 13,0	70.0							9.0 - 28.5													485.0 374.0 336.0 2.294.5 5.947.0	0.000060829318 0.000056204883 0.000041492614 0.00028340092	3.441.886.55 3.189.136.27 2.354.343,48 16.080.527.41
SP PERO SP PEUNA SP PEGUA SP PORANGA	3521002 67: 3521101 9 3521150 12 3521200 -	10 21.0 10 91.0 10 -	- 853.0 81.0 85.0 37.0 135.0 - 84.0	2.055.0 218.0 433.0 180.0	160.0 - 50.0	1.713.0	20.0 - 262.0 - 262.0				1			143 32 10 3	0	84.0 29.0	123.0	:	64.0		1				1												5.947.0 895.0 742.0 516.0	0.000728017601 0.000123014979 0.000090737691 0.000065435293	41.308.640.99 6.980.025.75 5.148.571.54 3.712.881.42
SP RACEMAPOUS SP RAPURU SP TAMERA	3521406 17. 3521507 7. 3521506 10. 3521705 49	10 - 2 10 94,0	73.0 190.0 - 174,0 - 146.0	1,223.0 328,0 268.0		594.0	102,0							52 22 7	0	52.0 21,0 6.0	14.0 15.0			202.0				19.0													2081.0 742.0 516.0 2.081.0 2.278.0 628.0 536.0 1.085.0 2.714,0	0.000279640333 0.000105532331 0.000066829217	15.867.146.77 5.988.038,16 3.791.974.44 9.099.909.77
SP ITAL SP ITALISS SP ITALIS SP ITALIS SP ITALIS	3521903 33 3522000 6	10 220,0 10 66.0 1	- 648,0 93.0 113.0 - 97.0 30.0 2,790.0	1.531,0 581.0 217.0 7.598.0	500	519.0 5.626.0	47.0 237.0 - 40.0		- 1			- 1		55, 57 602	0	27,0 43.0	18.0	-		327.0			÷			- 1	- :			- 1				- 1			2.714,0 2.360.0 444.0 19.793.0	0,000327845882 0,000307431152 0,000055598163 0,002418647097	18.602.390,69 17.444.033.04 3.154.710.21 137.237.100.43
SP ITACCA SP ITAPECERICA DA SERRA SP ITAPETNINGA SP ITAPEVA	3522158 6 3522208 93 3522307 2.33 3522406 1.21	10 4100 10 - 10 908.0 10 1,040.0 2.0 10 821.0 10 1,052.0 10 412.0	- 3.382.0 - 3.382.0 67.0 1.290.0 - 2.263.0 - 6.636.0	10.612.0 5.851.0 4.456.0	954.0 980.0	3,351.0	- 176.0 - 1.127.0 14.0 464.0	:			- 1		- :	565 275 510	0 3	3.0 299.0 149.0 261.5	110.0 75.0 57.0	:	22.0	672.0 174.0		281.0		89.0 71.5	- :			- 1								- :	333.0 17.762.0 15.282.0 15.358.0	0.000052237854 0.002110877886 0.002000284774 0.001926032421	2.954.042.02 119.773.885.49 113.498.692.20 109.285.519.63 198.658.290.09
SP ITAPIRA SP ITAPIRAPIA PAULISTA SP ITAPORANIA			- 1,277,0 - 140,0 78,0 426,0	2.109.0 195.0 834.0	221.0 116.0	195,0	- 3.857,0 - 544,0 - 160,0							534 54 11 52	0	34.0 4.0	12.0 15.0	:		253.0				78.0 51,5			į										15.358.0 28.371,0 5.751.0 5.96.0 2.948,5	0.000501125389 0.000728397703 0.000068902715 0,000389984784	198.558.250.09 41.330.208.46 3.909.627.34 22.128.230,71 10.833.857.36 14.352.266.10
SP ITAPURA SP ITAPURA SP ITAPURA SP ITAPARE	3522901 33 3523008 10 3523107 1.38 3523206 98	10 31.0 2 10 - 10 1.335.0	300 2980 67.0 41.0 34.0 71.0 - 8837.0 - 989.0	222.0 222.0 21.879.0 2.464.0	191.0	285.0	2365.0							11. 7 1.033	0	5.0 710.0	33.0			154.0	951.0			22.5													1,759.5 1,759.5 443.0 43,136.0 5,252.0	0.000252942292 0.000056965586 0.00517540674 0.000659744674	14.352.265.10 3.232.299.52 293.659.135.12 37.434.748.62
SP ITARIRI SP ITATBA SP ITATINGA SP ITRAPINA	3522903 49 3522909 23522901 3522908 10 0 3523908 10 0 3523908 10 0 3523907 13523905 20 0 3523905 2523903 40 3523903 14 3523903 14 3523903 14 3523903 14 3523903 12 3523903 15 3523903 15 3523909 3 22 3523900 5 50 3523909 3 22 3523900 5 50 352390 5 50 3523900 5 50 3523900 5 50 3523900 5 50 3523900 5 50 352390 5 50 50 50 50 50 50 50 50 50 50 50 50	50 - 00 545.0 00 32.0	57.0 41.0 24.0 71.0 - 5517.0 - 992.0 - 325.0 45.0 1.221.0 - 465.0 - 146.0 - 138.0 - 138.0	585.0 4.736.0 1.140,0 635.0	70.0 556.0	4.183.0 523.0 378.0	150.0 54.0 343.0 - 244.0					- :		40 436 65	0	47.0 106.0 32,0	276.0 36,0 28.0	:																			1,515.0 16,052.0 2,696,0 2,020.0	0.00019676205 0.001983712312 0.000331549749 0.000258988543	11,164,527,93 112,558,349,71 18,812,552,79 14,695,338,04
SP ITIBAPLIA SP ITOBI SP ITU SP ITUPEVA	3523701 14 3523800 11 3523909 3.22 3524006 87	1.0 - 6 1.0 - 6 1.0 612.0	- 146.0 - 138,0 180 2478,0 85.0 1.588,0 42.0 317,0 21.0 -	370.0 75,0 5,917.0 3,661.0	724.0 216.0		23060				1			18. 5. 309 151.	0	7.0	332.0 58.0	:		462.0	1	520.0			1												588.0 329,0 17,081.0 7,650.0	0.000088545297 0.000044464727 0.000220168726 0.000241563627	4.910.729.51 2.522.988.91 125.975.186.21 53.449.344.38
SP ITUVERAVA SP JABOPANDI SP JACAREI SP JACAREI	302999 3.22 302999 3.22 302990 12 302990 12 302990 12 302990 12 302990 15 302990 15 30290	10 205.0 3 10 - 1 10 - 2 10 1,330.0	H20 317.0 21.0 - 83.0 342.0 - 4.479.0 30.0 81.0	1,229.0 3.0 2,106.0 10,610.0	20 120	735.0	76.0 186.0 - 686.0 - 522.0 - 1.405.0							91 40 85 641	0	40.0 25.5 538.0	16.0 132.0			55.0 988.0 230.0	221.0		14.0	57.0													4430, 41360 52520 15150 150520 25500 6580 25200 6580 175810 45520 15780 45520 25200 6580 175810 15780 45520 15780	0.000794851489 0.000164237332 0.00084151040 0.002731349186	33.752.627.09 9.319.034.29 47.748.366.19 154.980.211.98
SP JACUPERANGA SP JACUPERANGA SP JALES SP JAMBERO	3524600 16 3524709 1.63 3524806 99 3524907 6	1,0 23,0 1,0 - 1,0 72,0	- 421,0 81.0 1.122.0 - 760.0	833,0 2,796,0 1,896,0 297,0	247,0 381.0 88,0	23650 :	04.0 99.0 - 226.0 81.0							45. 274 75. 22.	0	38,0 73.0 9,0	27.0 14,0			60,0				24.0 37.5													1,830,0 9,128,0 4,096,5 1,044,0	0,000224685368 0,001136257288 0,000522774458 0,000129474502	12.747.797,49 54.472.678.03 29.662.885.04 7.346.547,27
SP JARDINOPOLIS SP JARDINOPOLIS SP JAU	3525003 2.31 3525102 98 3525201 48 3525300 1.05	10 - 10 10 43.0 10 328.0 2 10 425.0 7	- 1.763.0 4.0 920.0 97.0 824.0 95.0 1.501.0 58.0 61.0	5.531.0 2.097.0 1.999.0 5.627.0	2950 450	1.852.0	- 172.0 - 296.0 - 324.0		÷			- 1		186 197 103 253	0	119.0 110.0 101.0 136.0	75.0 70.0 10.0 108.0		- 1	359.0 18.0		575.0		36.0 143.0			i	- :	i	- :							11,122.0 5,603.0 4,717.0 11,221.0	0.001398010808 0.000829220633 0.000596570714 0.001369791581	79.324.904.36 47.051.029.24 33.850.178.10 77.723.709.67
SP JOANOPOLIS SP JOAO RAMALHO SP JOSE BONFACIO	3525409 8 3525506 23 3525607 8 3525706 47	10 12.0 10 31.0 10 12.0 10 242.0 1	39.0 90.0 89,0 547,0	278.0 687.0 303.0 665.0	28.0	233.0 674.0 581,0	50.0		- :			- 1		10 44 13 75	0	10.0 29.0 34,0	12,0	÷		-			į	42,5			į										749.0 2.051.0 542.0 3.115,5	0,000129474502 0,0011296010200 0,0001292010300 0,0000298570714 0,0001399791591 0,0000254140984 0,000067646793 0,0000675746793 0,00015010776 0,00011902913	5.279.472.45 14.420.280.26 3.838.363.37 23.244.005,28
SP JUMPAM SP JUNQUEIROPOLIS SP JUNQUEIROPOLIS	3525854 8 3525904 2.36 3525901 58 3526001 15	10 - 10 1.890,0	- 7.690,0	15.639,0	181.0 1.076,0		58.0 25.0 - 2.698.0 - 1.107.0							1.078	0 1	8.0 781,0	257,0		162,0	399,0				69,0													552.0 34.119.0 2.082.0 1.985.0	0.000075045855 0.004162310776 0.00031902913	3,724,983,50 4,258,196,89 236,174,786,59 18,119,139,33 13,959,661,78
SP JAQUITIBA SP LAGONHA SP LAGANIAL PAULISTA SP LAWNIA	3526209 10 3526308 3526407 59 3526506 4	10 173.0 71.0 10 -	240 - 455.0 - 770.0 - 103.0 - 579.0 25.0 65.0 - 167.0	898.0 1.575.0 239.0	142.0 278.0 24.0	995.0 232.0	65.0 82.0 	:	- :			- 1		53 10 113	0	36.0 6.0 89.0 9.0	101.0	- :		172.0 118.0		-	÷	25.5	-	- 1	- :	- 1		- 1				- :	- 1	- 1	2,505.0 458.0 4,211.5 658.0	0.00031902913 0.000246023116 0.000312105376 0.00039745756 0.000518036045	17,709,254,44 3,390,049,89 29,394,021,48 4,530,161,92
SP LEME SP LEME SP LENCOS PAULISTA SP LIMERA	3526905 5 3526704 1.82 3526903 1.51 3526902 4.28	1,0 550,0 1 1,0 550,0 1 1,0 57,0 1		440.0 4.145,0 2.861.0 2.001.0	194.0	335.0 1.266.0	- 1.145,0 - 759.0 - 3.210.0							23 353 193 518	0 3	295,0 157,0 235.0	42,0 50.0 29.0			19,0	1.0	154.0	5.0	80.5													1,015.0 10,587,0 8,338.5 23,997.0	0.000079838928 0.000120298523 0.001376854137 0.001081905806 0.003164558243 0.000148514047	6.825.777.12 78.124.448,05 60.253.880.74 179.560.930.35
SP LINDON SP LINS SP LORENA SP LOURDES	350904 2.50 3509004 2.50 3509000 110 3509000 110 3505000 110 3505	10 23.0 10 - 10 136.0 10 18.0	05.0 1.132.0 47.0 2.592.0 83.0 71.0 - 1.430.0 - 1.472.0 - 40.0	229,0 881.0 3.579.0	182.0	347,0 230.0 1.158.0	- 179,0 - 34,0 53,0 279,0 - 126,0							22 143 234 2	0	16,0 68.0 82.0	41,0 77,0 216.0 13.0			964.0											Ē						1.144,0 4,600,0 8.324,0 249,0 6,895,0 2,080,5 239,0	0,000148514047 0.000592524570 0.001018695733 0.000036547213	8.426.875,18 33.620.594.76 57.802.086.46 2.073.735,17
SP LUCELA SP LUCELA SP LUCIANOPOLIS SP LUIS ANTONIO	3527306 1.22 3527405 36 3527504 3527603 36	10 - 1 27.0	- 400 040 7050 800 1920 - 440 130 2210	1.740.0 866.0 134.0 764.0	135.0	305.0 701.0	1.613.0	1			- :	- :	÷	114 36 7 62	0	24.0	32.0			102.0 27.0				9.5	÷				Ė						i				53,572,597,93 14,931,098,12 1,599,732,69 16,471,505,09
SP LUPERCIO SP LUTECIA SP MACATUBA SP MACAUBAL			- 93.0 - 64.0 - 389.0 39.0	270.0 162.0 825.0 311.0			200,0 6.0 - 183,0							14 16 45	0	22,0	15.0 10,0			328,0				17,5											Ė		651,0 521,0 310,0 2,029,5 609,0	0,000036801996	3.702.310.02 2.088.191.88 14.301.982,21 4.302.509 ***
SP MACEDONA SP MAGDA SP MARINOUE SP MARINOUE	3528106 5 3528205 7. 3528304 5 3528403 55 3528502 1.64	10 - 10 - 10 2910 3	39.0 115.0 82.0 - 82.0 - 97.0 825.0 1.0 1.974.0	2311.0	578.0 1.079.0	20760	197.0 180.0 183.0 116.0							163	0	135.0	105.0 17.0			-		:		37.0													509.0 359.0 298.0 8.199.0 9.139.0	0.000055126395 0.000046103994 0.001014009495 0.00114074911	3.127.941.49 2.615.999.03 57.536.183.38 54.727.549.41
SP MARABA PALLISTA SP MARABA PALLISTA SP MARACAI SP MARAPOAMA	3528403 55 3528502 1.64 3528501 20 3528700 5 3528809 30 3528858 7	10 - 10 - 10 - 10 17.0	20 65.0 20 65.0 257.0 33.0 30.0	492.0 181.0 675.0	45.0 27.0 25.0		20.0							17 1 40 3	0	7.0 20,0				-																	984.0 352.0 1.321,0 334.0	0.000122538998 0.000043784362 0,000166175966 0.000049853321	5.953.017.99 2.454.380.17 9.429.034,54 2.828.740.59
SP MARIAPOUS SP MARIA SP MARINOPOUS SP MARTNOPOUS	3528958 7. 3528908 6 3528905 3.22 3529104 4 3529203 36 3529203 36	1.0 - 1.0 1.941,0 2.0 1.0 -	52.0 09.0 2.875,0 36.0 437.0	185.0 6.559,0 1.204.0	22,0	25.0	1.809,0		- :	-	- 1			11. 450 38	0 3	27.0	25,0	:		145,0				111,0	- 1		- 1								i		334.0 327.0 19.567,0 174.0 2.336.5	0.000040627584 0.00257551793 0.0000285931189 0.0000287885126	11 (1972) 1
SP MALIA SP MENDONCA SP MERDIANO SP MERDIANO	3529302 1.03 3529401 5.81 3529500 15 3529500 11	242.0 5 10 722.0 10 - 1	7.798.0 91.0 74.0	1,049,0 1,477,0 354,0	14.0	1263.0	- 236.0 - : - : - : :							154 457 8	0	92.0 903.0 7.0 1.0	76.0 693.0 4.0 9.0			451.0				142.0					i								5.762.0 18.349.0 715.0 500.0	0.000795769612 0.0002497251497 0.000093724982 0.000076167761	42.883.098.29 141.897.213.67 5.318.074.22 4.321.855.25
Car Inconstitut	JOANSON   5	100	- 50.0	120.0		- 1			-					- 1		201			-	- !	- 1	- 1	- 1					•		•	•					•	245.0		1,700,409,94

74/12/2004-12:05

ra de	

												MATRICIII AS DA FO	UCACÃO BÁ	ÁSICA CONSDEBADAS I	NO FUNDER 2024	ESTIMATIVA DA BE	CEITA ANUAL DI	FINDO (VAAF)	COFFICIENTES D	OF DISTRIBUICA	O DOS RECUBSOS	POR ENTE GOVERN	NAMENTAL - PORT	ADIA INTERMINI	STERIAL NETS D	E 23 DE DEZEMBRO	DF 2024										
UF Ente Federado	Código Integ	the Creche ral - Parcial e rede	Pré-Escola Integral - re de	Pré-Escola Fur Parcial - Séri rede pública Urb	Ers. ndamental ies Iniciais sano - rede	Ens. Fundamental Séries Inicials Rural - rede	Ens. Fundamental Séries Finais Urbano - rede	Ens al Fundam is Séries F	s. Ens. Finals Fundaments rede integral - red	Ensino Mi	édio Ensino Médio ede Rural - rede pública	Ensino Médio Integral - rede pública Profile rede p	o Médio I rado à cação alonal - P	Itinerário de Formação Técnica e Profissional -	ação sional sitante sino Especia	io Atendiment Educaciona Especializad	Educação o Jovens I Adultos ci lo avallação	de Educação Jovens Adultos im Integrada i	de Educação Indigena e Quilombola	Crech	creche Pan	isl Pré-Escola Integral - rede	Pré-Escola Parcial - rede conveniada	Educação Especial - rede	Ens. Fundamental Séries Finais Rural - rede convenisda de	Ens. Médio Run - rede convenisda de Formação por	Ens. Médio Integrado à Ed. Profisional - redi conventada de	Educação Indigena e Quilombola - rede conveniada de	EJA com Avalisção no Processo - rede conveniada de	EJA Integrada à Ed. Profissional de Nivel Médio- rede conveniada de	Itinerário de Formação Técnica e Profissional - rede	Educação Profissional Concomitante ao Ensino Médio - rede conveniada	Ens. Médio Integrado à Ed. Profisional- rede conveniada	EJA Integrada à Ed. Profissional de Nivel Médio- rede conveniada Instituições de Ed. Profissional	Hinerário de Formação Profissional - Concenitante : Profissional - Concenitante : Ensiso Médio Instituições de Ed. Profissional Ed. Profissional	Matriculas Totals VAAF	de Estimativa de lo - Receita - VAAF (RS)
SP MGUELOPOUS	3529708 3	pública 12.0	publica	357.0	pública 915.0	pública	pública 883.0	públi	ica pública 124.	0		rede p	pública r	rede pública Medio - públi	rede ica	(AEE)	processo - i pública	Nivel Méd rede públ	io - rede públic ica	ca .	18.0			conveniada 13.0	Formação por Alternância	Alternáncia	Formação por Alternância	Formação por Alternância	Formação por Alternância	Formação por Alternância	Formação por Alternância	de Formação por Alternância	Instituições de Ed. Profissional	Instituições de Ed. Profissional	Instituições de Ed. Profissional Ed. Profission	2.894.0 0.00036302	
SP MRAECTELA SP MRAECTELA SP MRAECTELS SP MRANDOPCUS SP MRANDOPCUS SP MRANTE DO PARANAPANEMA	3529708 3 3529807 2 3539003 3539005 2 3530102 2 3530201 3 3530300 1,0	350 14. 520 - 76,0 47. 300 -	73.0 - 94.0 235.0	505,0 302,0 92,0 1,085,0	573,0 573,0 826,0	695,0 76.0			- 292 - 102, - 119, - 532	0						90 2,0 11 8,0 2,0	1,0 1,0	5,0						36.0							-		- 1			1,073.0 0.00014511 327.0 0.00004291 2,267.0 0.00029275 1,713.0 0.00021469 1,246.0 0.00018839	1953 8.234.074.93 2105 2.434.773.89 2506 16.611.548,67 5785 12.192.166.44 5739 10.693.812.91
SP MRASSOL SP MRASSOLANDIA SP MOCOCA SP MOGI DAS CRUZES SP MOGI MIRM	3530508 4	70.0 ES1.	248.0 352.0	1.029.0	2381,0 274,0 1,592,0 12,672,0 3,444,0	75.0 1.403.0 187.0	411.0	0	- 477,	0				-		5.0 4: 5.0 : 5.0 : 5.0 : 5.0 : 5.0 : 5.0 :	1,0 1,5 1,5 2	5,0 - - 75.0 43.0		2	58.0 3 53.0 169	0 . 0 2.785	0 1937.0	265.5 41.5												1246.0 0.00018839 5.216.0 0.00068178 552.0 0.00007339 4.748.5 0.00059423 48.455.0 0.00623991 9.019.5 0.00112995	3093 4.964.394.38 3214 33.717.545.39
SP MOGIGUACU SP MOMBUCA SP MONCOES SP MONGAGUA	3533905 1.1 3530706 8 3530904 3531901 1.1 3531900 1.1 3531209 3531308 5 3531407 4	95.0 - 199. 45.0 - 12,0 -	474.0 49.0	1.158.0 2.545.0 133.0 1.346.0	5.812.0 224.0 3.987,0	365.0	3.292.0 230.0 3.541,0	.0	85.0 402 - 88 - 116 - 201,	0		i	į	:	- 4	3.0 22: 9.0 1: 4.0 15:	1.5 1.0 1,0 1	31.0 - - 94,0		- 12	28.0	38.		131.5	- :				÷	-			- :			17.177.0 0.00207158 907.0 0.00011346 211.0 0.00003258 10.871,0 0.00132913	2340 334 300 592 481 7577 46 1150 64 33 2300 117 344 554 50 2300 117 344 554 50 2300 117 344 554 50 2300 117 344 554 50 2300 117 344 554 50 2300 117 344 554 50 2300 117 344 5
SP MONTE ALFGRE DO SIA.  SP MONTE APRAZIVEL  SP MONTE AZIA. PARISTA  SP MONTE CASTELO	3531308 5 3531407 4 3531506 3 3531605	560 63 58.0 394 14,0 15, 76.0 29 57.0 52	354,0	794.0 77,0 355.0 87.0	352.0 1.487.0 872.0 494.0 225.0	32,0	730.0 532,0 406.0	0	- 452 - 194 - 379	0					- 1	8.0 2: 2.0 6: 3.0 2: 8.0 :	2.0 5,0 1.5	22,0 22,0						20.0 53,5 7.5												1.096.0 0.00013099 4.522.0 0.00057180 2.710.5 0.0003545 2.153.0 0.00025348 436.0 0.00005388	1406 7.432.731.81 7631 32.433.457.44 7528 20.119.050.76 7725 16.085.568.14 1786 3.045.972.55
SP MONTE MOR SP MONTERO LOBATO SP MORRO AGUDO SP MORINGABA SP MOTUCA	3531803 1.0 3531704 3531902 5 3532009	12.0 692 39.0 31. 52.0 - 301.	22.0	1,657,0 110,0 628,0 328,0	1,563.0 746.0	41.0 189.0 32.0	2 522 0 816.0 521.0	0	- 795 - 91 - 102	0						0.0 4 6.0 1 6.0 3 6.0 3	10 1	63.0 -						17.5				- 1		i						11.053.0 0.00135846 489.0 0.00005594 3.971.0 0.00049042 1.977.5 0.0002351	2282 77.549.304.91 9553 3.741.839.90 9169 27.827.515.62 9915 13.342.915
SP MURUTINGA DO SUL SP NANTES SP NARANDIBA SP NATIVIDADE DA SERRA	3532108 3532157 3532207 2 3532306	15.0 58. 12.0 -	74,0	71.0 142.0 167.0	170.0 465.0 235.0	180,0	352.0	0	113,0	0						4.0 - 10.0 10 8.0 -	5.0							- 1	i		- 1	- 1	i	÷						349,0 0,00008160 349,0 0,00003357 338,0 0,00004150 1,208,0 0,000015104 714,0 0,00008702	7644 3.040.063.40 1497 2.355.300.88 2204 8.570.212.53 1765 4.937.838,68
SP NEVES PALLISTA SP NEVES PALLISTA SP NEVENDEARA SP NPOA SP NOVA ALIANCA	3532405 3 3532504 1 3532603 1 3532702 1 3532801 1	150 57 190 - 150 - 140 -	100.0 15.0 171.0	84.0 125.0 156.0	434.0 187.0 346.0 223.0	1900				0				-		20 1 20 1 80 -	1.0 1.0							16.0												1,719.0 0.00023084 856.0 0.00010997 680.0 0.00009763 634.0 0.00007830 854.0 0.00012119	2000 A-0702116 J 2000 A-0702116 J 2000 A-0702116 J 2000 A-070216 J 2000 A-0702
SP NOVA CAMPINA SP NOVA CANA PAULISTA SP NOVA CASTEHO SP NOVA EUROPA SP NOVA GRANADA	3532827 1 3532823 1 3532868 3532868 3532800 2 35333007 1 35333007 1	13.0 120 15.0 - 27.0 - 12.0 29 75.0 201	37.0 23.0 129.0	253.0 - - 83.0 408.0	515.0 1.047.0	229.0	483.0	0	112.0 - 100 - 78.	0						20 2: 	10	9.0																		1594.0 0.00020125 172.0 0.00002633 128.0 0.00001967 1511.0 0.00019097 1,902.0 0.00023025	9330 11.419.351.89 3021 1.494.112.23 5474 1.116.411.32 9870 10.835.934.78 7453 13.055.092.59
SP NOVA GUATAPORANGA SP NOVA NOEPENDENCIA SP NOVA LUZITANIA SP NOVA COESSA SP NOVACE	3533106 3533205 1 3533304 3533403 4	58,0 - 27,0 - 57,0 13. 70,0 627		52,0 111,0 57,0 1,147,0	128,0		252.0	0	- 305 - 160 - 942	0		- :			1	5,0 9,0 9,0 9,0 9,0 11	50	8.0 13.0																		253,0 0,00003211 812.0 0,0001351 287.0 0,00004275 5,362.0 0,00050808 921.0 0,000132	1213 1.822.030,91 2554 5.440.846.12 2000 2.425.807.75 38.634.935.87 77755 6.377.770.49
SP NOVO HORIZONTE SP NUPORANGA SP OCAUCU SP OLEO	353326 1 3533304 3 3533403 4 3533254 3 3533502 4 3533502 1 3533700 1 3533700 1	25.0 1. 72.0 - 90.0 -	308.0 92.0 - 22,0	425.0 64.0 106.0 35,0	1.507.0 233.0 282.0 25,0	58,0	1.596.0	.0	- 481. - 198.	0		:	į	:	1	2.0 9: 6.0 - 7.0 4 6.0 4	5.0 5.0	12.0			81.0		i	42.5 7.5	- :			- 1	÷	-			- :			921.0 0.0001122 5.197.5 0.00085361 1.132.5 0.00014921 551.0 0.00007176 277,0 0.00003585	7659 37.087.094.03 7656 8.466.810.19 7676 4.071.905.15 2183 2.034.184.80
SP CONDA VERDE SP ORENTE SP ORENDLYA SP ORLANDA	35,34005 1 35,34004 1 35,34203 1 35,34302 4	22.0 5/8. 22.0 - 30.0 29. 51.0 -	42,0	123.0 92,0 135.0 294.0	312.0 385.0 1.643.0		331.0 1.052.0	0	- 792 - 303 - 576	0						2.0 15 2.0 1 0.0 2 9.0 10	10	10.0 12.0 -			72.0	162	0	:												587.0 0.00007286 574.0 0.000013284 1,072.0 0.00013284 5,371.0 0.00068160	60/4 44.513.506.20 9524 4.134.467.82 1769 4.787.531.29 1141 7.537.744.86 7202 38.675.256.16
SP OSASCO SP OSCAR BRESSANE SP OSVALDO CRUZ SP OURBHIOS SP OURO VERDE	3534601 13.6 3534500 3534609 4 3534706 1.5 3534807 1	12.0 343 56.0 - 57.0 - 11.0 -	205.0	15.043.0 58.0 214.0 1.990.0 195.0	36 308 0 131.0 4 546 0 457.0		125.0 1.568.0 429.0	0	- 1.525 - 1.211 - 53 - 25	0					- 13	90 2 80 2 80 3 80 80	10 5 10 10 20 2	12.0		- 14	420 -			49.5 105.0												71.455.0 0.00891711 386.0 0.00004749 2.166.5 0.0003249 10.368.0 0.00126773 1.416.0 0.00017548	1387 505.968.197.04 1746 2.694.685.21 4650 18.437.851.70 4916 71.932.885.21 3684 9.956.996.32
SP CURCESTE  SP PACATMBU  SP PALESTNA  SP PALMARES PALLISTA  SP PALMARES PALLISTA	3534757 2 3534996 1 3539992 2 3535101 1	55,0 - 56,0 - 77,0 - 96,0 37,	246,0	192.0 240.0 121.0	505.0 609.0 556.0		505.0	.0	. 602	0						1,0 5,0 1,0 2,0 2,0 1,0 1,0	1,0 1,0 1,0 1,0	12,0 6.0										1		Ė				- 1		1,207,0 0,00018416 894.0 0,00010987 1,708.0 0,00021235 1,065.0 0,00013622 640.0 0,0002367	9580 10.449.737,26 1774 6.234.263.65 1328 12.037.848.60 1957 7.729.406.42 1913 4.518.171.64 1500 15.163.922.00
SP PALMITAL SP PANORAMA SP PARAGUACU PAULISTA SP PARABUNA	3535300 4 3535408 3 3535408 3 3535007 3	58.0 . 22.0 . 11.0 603. 22.0 .	361.0 14.0 177.0 68.0	39.0 299.0 809.0 324.0	721.0 944.0 2.256.0 647.0	371.0	1.215.0	0	271.	0		- :	÷		- 1	7.0 11 7.0 11 0.0 11 0.0 11	1.0 2.0 1.0	11.0 47.0					- 1	20.0	- :	- :				- 1			- :			1,854.0 0.00028724 1,858.0 0.00020141 5,795.5 0.00070968 1,870.0 0.00020907	5231 40.267.304.27
SP PARAMPANEMA SP PARAMPUA SP PARAMUA SP PARAMUA	35.35.00 35.35804 4 35.35903 35.36900 1 35.36109 1	17.0 47. 190 - 190 104. 11.0 - 23.0 -	36.0	90.0 92.0 143.0 197.0	564.0 263.0 301.0 528.0	580.0 102.0	475.0 512.0	0	424.0	0						50 3: 50 1: 50 :	1,0 1,0	5.0			55.0			13.0												853.0 0.00011126 3.092.0 0.00039515 526,0 0.00005438 828.0 0.00010700 1.371.0 0.00016260	13355 6.313.507.48 1344 22.478.526.32 1316 3.653.304.40 1446 6.071.307.60 1422 9.226.267.42 11.918.537.42 1407 2.824.035.95 11.826.071.70 11.826.071.70 11.826.071.70
SP PARIQUERA-ACU SP PARIS SP PARICONO PAULISTA SP PAULINA	3539000 1 3539100 1 3539200 1 3509207 3509207 3509207 3539500 1 3539500 3539	75.0 - 54.0 - 53.0 27. 35.0 45.	38,0 68,0	404,0 385.0 190.0 908.0	928.0 547.0 5.712.0	175,0	2,635.0	.0	- 125, - 171, - 22,	0						5,0 1 5,0 2 9,0 1 9,0 27	1,0 1.0 5.0	7,0						27.5												1.715.0 0.00021005 323.0 0.00004977 1.697.5 0.0002084 967.0 0.00011865 13.652.0 0.00018663 271.0 0.00033528	2367 11.918.637,42 1407 2.824.035.95 2100 11.826.071.70 9676 6.749.865.98 1133 96.269.113.40
SP PAULSTANA SP PAULO DE FARIA SP PEDRANIRAS SP PEDRANIRAS SP PEDRANIRAS	3536570 3536504 1 3536703 8 3536802	19.0 24. 195.0 - 194.0 131. 195.0 30.	135.0 135.0 1 320.0 1 29.0	27.0 - 629.0 100,0	123.0 372.0 1.573.0	217.0 242,0	345.0	0	· · · · · · · · · · · · · · · · · · ·	0						8.0 1: 5.0 : 7.0 4: 5.0 10	7.0 1.0 1.0	25.0 15.0			18.0	:		54.5	- :	- 1	:	- :		į			- :			4.537.5 0.00060022 901,0 0.0001221	1330 2.002.304.55 1828 7.600.709.90 1982 34.957.701.79 1421 6.928.347.40
SP PEDREGULHO SP PEDREIRA SP PEDRINAS PAULISTA SP PEDRO DE TOLEDO	3537008 2 3537107 8 3537156 3537206 2	25.0 42. 17.0 - 17.0 -	417,0 45,0 65,0	329.0 367,0 156.0	981.0 1.405.0 405.0	13.0	55.0	.0	- 769, - 165, - 127.	0						7,0 21 7,0 21	3.0 5.0	18,0			52.0 34.0	16.								i						250.0 0.00003204 1.690.0 0.00020325 4.247,0 0.00056985 337.0 0.00004990 1.178.0 0.00015645	METE 6.749,865 SM 11340 1333 68.286 11340 13330 2.200,2304.55 13330 2.200,2304.55 13330 2.200,2304.55 13331 2.200,2304.55 1333
SP PERANCIS SP PEREIRAS SP PERUBE SP PRUBE SP PRACATU	3537404 4 3537503 1 3537602 5 3537701	73.0 - 76.0 - 54.0 - 27.0 857.	757.0 491.0 68.0 432.0 62.0 235.0	90 133.0 1,245.0 63.0	976.0 910.0 420.0 4231.0 158.0	40.0 25.0	279.0	0	- 126 - 402 - 140 720 136	0					. 2	00 6 80 1 80 1 80 24 10 24	10 10 10 15	22.0 15.0 12.0			160			195.0 42.5	i			- 1				:				2.422.5 0.0003800 946.0 0.0001227 8.521.5 0.00105423 573.0 0.00007901	1934 44.804.239.68 1729 18.728.753.03 1132 6.966.767.82 1483 59.818.600.16 5318 4.483.429.25
SP PEDADE SP PLAR DO SIA. SP PINDORAMA SP PINDORAMA SP PINDORAMA	3537404 4 3537503 1 3537602 5 3537701 3537800 8 3537800 7 3538006 7 3538006 7 3538006 2 3538006 2	51.0 24.0 245. 57.0 1.128. 58.0	235,0 299,0 179,0	985,0 376,0 3,463,0 79,0 443,0	1.575,0 1.291,0 7.685,0 694,0	1.397,0 940.0 205.0	506,0	.0	- 145, - 519, 	0					- 11 - 11 - 3	77,0 51 2.0 2: 5.0 271 0.0 21	0,0 0,0 0,0 0,0	9,0 5.0 54.0			79.0															5.424,0 0,00070219 3.345,0 0,00043624 14.650,0 0,00174669 1.824,0 0,0002287 2.375,0 0,00029672	2045 39.843.266,23 1335 24.752.999.50 1962 99.109.798.49 19599 12.980.109,18 1281 16.836.625.10
SP PIQUEROBI SP PIQUETE SP PIRACAIA SP PIRACAIA	3538303 3538901 3538900 3 3538709 5.0 3538800 7	77.0 - 52.0 87. 52.0 241.	181.0 4.168.0	51.0 222.0 518.0 3.856.0	173.0 558.0 897.0 15.403.0	398.0 1.144.0	168.0	.0	42.0 367 . 654	0			÷			4.0 2 2.0 3 8.0 1 2.0 23	1.0 1.0 2.0	14.0				-		31.5	:	- :	- 1		- :	- :			- 1			333.0 0.00004222 1,002.0 0.00012153 3,316.5 0.00043182 36,536.0 0.00464802	1579 6.895.855.76 1415 24.502.094.15 1509 263.734.860.99
SP PRANI SP PRANI SP PRANI SP PRAPORA DO BOMJESUS SP PRAPOZNHO	35.39307 35.39307 35.39304 35.39303 6 35.39202 5	96.0 - 96	45,0 364.0	355.0 173.0 207.0 509.0	907.0 505.0 1.425.0 1.123.0	23.0 45.0	1.0450	0	103	0						80 3 80 3 80 5 80 3 90 1	10 1,0 1,0	50.0																		1767.0 0.0002117 912.0 0.0002117 915.0 0.0001120 3.854.0 0.00049083 2.482.0 0.00031474	9880 23.010,778,47 1078 12.016,142,12 1228 6.300,508,56 1090 27.850,548,61 15975 17.850,136,44 1955 39.856,879,03 1006 8.770,327,68
SP PRASSININGA SP PRATNINGA SP PLANALTO SP PLANALTO SP PLANAL	3539301 9 3539400 3539509 7 3539608 3539707 3539806 1.3	38,0 125, 27,0 19, 90,0 -	414,0 114,0 -	726,0 136,0 740,0 104,0	1.800,0 465.0 1.940.0 271.0 201.0	150,0 29,0	405.0	.0	- 763,	0					- 1	7,0 9: 000 - 900 2: 40 4	r,o r.o	27.0 13.0 10.0			67.0 - - 42.0	-		20.5												5.322.0 0,00070243 1.213.0 0,00015456 4.011.5 0,00049980 471.0 0,00005725 403.0 0,00005996	1599 28.359.546.14
SP POA SP POMPEIA SP POMPEIA	3539905 1.3 3539905 1 3549302 2 3549302 2	11.0 510. 25.0 - 52.0 103. - 62.	318.0 119.0 117.0	2.142.0 	7.122.0 589.0 190.0		2.274.0	0	- 58 - 379	0					. 30	13.0 330 18.0 31	10	50				:	20	29.0	- :	- 1	:	- :		į			- :			14.658.0 0.00177177 304.0 0.00004745 1.930.0 0.00025430 341,0 0.00034006	5890 100.532.808.63 1357 2.692.450.11 1327 14.429.379.45 3475 2.273.082.10
SP PONTALNDA SP PONTES GESTAL SP POPULNA SP PORANGABA	3540002 2 3540101 2 3540200 4 3540200 4 3540259 1 3540309 2540408 3540507 1		50,0 41.0 189.0	100.0 - 40.0	255.0	435.0			- 169 - 235 - 47.	0		:		:		9.0 3.0 6.0 50	5.0 5.0						- :		- :			- :	- 1	- :			- :			1930.0 0.0009406 341.0 0.0009406 4725.5 0.00058060 489.0 0.00006235 294.0 0.00006356 410.0 0.0003568 944.0 0.00013368	2438 3.538.523.74 2342 2.573.349,34 1250 3.455.160.72 1509 7.585.825.59
SP PORTO FERREIRA SP POTM SP POTMENDADA SP PRACINHA	3540505 1.2 3540705 5 3540754 3 3540804 4 3540803 2 3540803 2 3540803 2 3541000 5.9	900 - 970 413 900 - 900 -	35.0 1 162,0 4,165,0	554.0 338.0 334.0	2.578.0 820.0 861.0 85.0	2010	640.0 800.0 781.0	0		0						HO 200 HO 40 HO 51	10 10 10	90.0 19.0 28.0 23.0												i						5.719.0 0.00071534 2.854.0 0.0003537 2.811.0 0.0003583 168.0 0.00002230	500 50,775,250,50 7137 40,589,305,63 7463 20,638,074,48 1266 20,190,430,31 1265,659,52
SP PRADOPOUS SP PRAIA GRANDE SP PRATANIA SP PRESIDENTE ALVES SP PRESIDENTE BERNARDES	3540903 2 3541090 5.9 3541099 1 3541109 3541208 3541208	25,0 117, 190 3.042 21.0 20, 5,0 47,	162,0 4.165,0 81.0	229,0 4 295,0 78,0 84,0 66,0	732,0 20,554.0 454.0	79.0	13.374.0	0	. 349, . 1.761.	0					21	2,0 50 8.0 925 6.0 -	10 4	14.0			20.0			31.0												2.752.0 0.00031496 55.769.0 0.00071496 770.0 0.00009609 136,0 0.00001763 1247.0 0.00017424 2.724.0 0.00037710	5927 20.141.235,58 1529 405,697,875,32 1279 5.452,738,10 1108 1.000,411,40 4224 5.752,012,68
SP PRESIDENTE EPITAGO SP PRESIDENTE PRUDENTE SP PRESIDENTE VENCESLAU SP PROMISAO SP OUADRA	3541307 B 3541406 2.0 3541505 5 3541604 1	22.0 1.904 43.0 78. 50.0 323 28.0 40.	1,185.0 247.0 178.0	762.0 2.758.0 326.0 566.0	472.0 7.129.0 1.208.0 926.0	12.0 182.0 327.0			- 472 - 2,072 - 185 - 80	0					. 6	90 4- 90 511 60 21 11.0 50	10 10 10 10	81.0 25.0 35.0 16.0			52.0 42	90 50	93.0	20.0												2.724.0 0.00037710 19.050.0 0.00243927 2.696.0 0.00034751 2.659.0 0.0003345 810.0 0.00010417	2367 21.397.266.05 3826 138.407.316.94 3678 19.718.366.35 1139 18.981.734.71 3694 5.910.777.15
SP QUATA SP QUEROZ SP QUELUZ SP QUINTANA SP RAFAMO	3541703 3 3541802 3541901 1 3542008 3842107 1	27.0 - - 118, 12.0 66 21.0 -	1860	229.0 81,0 191.0	709.0 240.0 550.0	33.0	455.0	0		0		:				4.0 1 4.0 1	10	10			19.0			20.5		1	:									1377.5 0.00017484 453,0 0.00005442 1,482.0 0.00018042 929.0 0.00013555 1,090,0 0.0001355	1935 9.920.753.07 4497 3.088.114.91 3939 10.237.823.32 3996 7.091.85.91 3300 7.991.137.57
SP RANCHAMA SP REDENCAO DA SERRA SP REGENTE FEUO SP REGENOPOLIS	3542305 5 3542305 3542404 4 3542503 1	150 9  100 61	323.0 184.0 98.0	335.0 91.0 236.0	774.0 371.0	34.0 252.0	21.0	0	129.	0		:	Ė	:		80 5 80 1	10	15.0						20.5	i			- :	÷	-		-	- :	:		3.140.5 0.00040064 359.0 0.00004528 1832.0 0.00024021 524.0 0.00007958 5.987.5 0.00075748	7731 22,733,316,57 5517 2,569,614,35 7454 13,630,242,67 5179 4,515,763,88
SP RESTINGA SP RESERA SP RESERA SP RESERADIONTO SP RESERADIONO	3542701 1 3542701 1 3542800 3542800 1 3542800 1	500 - 500 13 54,0 128, - 380	1.0 22.0	1.215.0 183.0 92.0 250.0 548.0	459.0 126.0 657,0 570.0	360.0 90.0 773.0	395.0 553.0	.0	- 80 	0				-		40 40 00	7.0	-						71.5						i		-		=		5,987.5 0.00075746 1,356.0 0.00016962 385.0 0.00004887 1,776,5 0.00021601 2,329.0 0.00029271	1
SP RBERAO CORRENTE SP RBERAO DO SUL SP RBERAO DOS NDIOS SP RBERAO GRANDE SP RBERAO PRES	3543204 3543204 3543238 3543253 3543253	17.0 - 14.0 65, 11.0 - 15.0 41.	37.0	81.0 95.0 44.0 191.0 1,799.0	268.0 272.0 81.0 2.196.0	517.0	276.0	.0	36							9.0 1: 7.0 : 1.0 : 3.0 2:	7.0 2.0 2.0	8.0					104 n	340.*												941.0 0.00012249 486.0 0.00005875 177.0 0.00002292 855.0 0.00011157 7,892.5 0.00102481	5612 6.950.612.95 5652 3.334.040,35 1009 1.300.685.68 1569 6.330.825.66 1263 55,149.260.74
SP REERAO PRETO SP REANA SP RINCAO SP RINCAO SP RINCO CLARO	3543402 7.1 3543600 3543709 1 3543808 1	96.0 1.225 22.0 - 96.0 70.	1,287.0	8 228.0 109.0 98.0 194.0	11.731.0 262.0 318.0 63.0	78.0	9.284.0	.0	520 85 	0					1.11	80 54 90 5 80 1	2.5 7 3.0 2.0	19.0		31	160	50	0 744.0	66.5				i			=		:	- 1		45.07.0 0.00037916 477.0 0.000357916 477.0 0.00003527 990.0 0.00013040 483.0 0.00005722 18.379,5 0.00232413	792,000,00 1495 333,591,468,63 1720 3,306,467,96 1753 7,399,367,63 7,313 3,814,562,91 1722 131,874,562,91
SP RIO DAS PEDRAS SP RIO GRANDE DA SERRA SP ROLANDA SP RIVERSUL	3540004 3 3544004 3 3544103 5 3544202 2 3543501	15,0 1.562, 25,0 261, 51,0 347, 53,0 - 72,0 57,	203.0	3.069,0 509,0 934,0 	7.941,0 1.867.0 98.0 575.0	116,0	1,220.0 462,0	.0	- 1.122	0					- 1	77.0 80 00.0 21 5.0 1	30 1 30 1 30	04.0 31.0 49.0						57.0							- :	-				18.379,5 0,00232413 4.746.0 0,00057484 2.127.0 0,00029182 1.616.0 0,00029787 638.0 0,00029340 1.376.0 0,00029343 2.032.0 0,00028138	131.8/4.200,65 5474 32.617.460.46 5138 56.558.608.26 2396 11.794.943,10 9064 5.300.148.63
SP ROSANA SP ROSERA SP RUBACEA SP RUBACEA SP RUBACEA SP SABNO	3544251 1 3544301 2 3544400 3544509 1 3544600 1	720 57 25.0 16 22.0 115 47.0 49 23.0 -	101.0 132.0 78.0 37.0	156.0 242.0 131.0 113.0 -	392.0 509.0 154.0 15.0	50.0	596.0	0	- 142. - 254. - 173.	0						50 2: 50 1: 60 -	5.0	12.0 86.0			57.0															1.376.0 0.00018135 2.032.0 0.00028128 419.0 0.00005232 395.0 0.00005988 536.0 0.00007981	10.290.276.31 1008 14.825.415.41 1428 2.969.238.04 1288 3.397.853.63 1449 4,176.960.07
SP SACRES	3544707	rso -	-	61.0	135.0		-				- 1	1 -			-	4.0	1.0	-	. 1		- 1		1		1	1	1	1	1 -	1	-					280.0 0.00003557	2.018.544.58

DOCUMENTO ASSINADO DIGITALMENTE - PROTOCOLO:50887/2025 - 28/02/2025 - 15:04 - 11X9-8EM5-23RW-299G

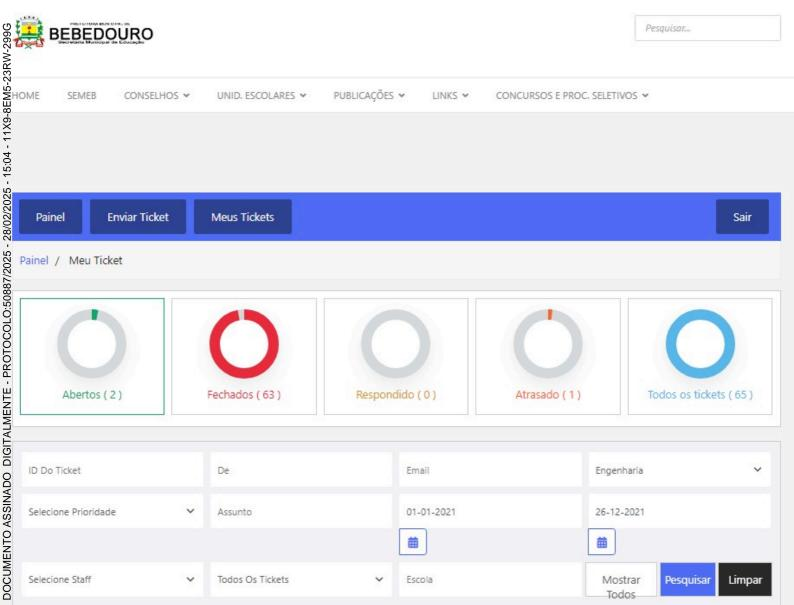
26/12/2004 - 22:05

(	٣
0	$\overline{z}$
ò	≺
	Ľ
:	≤
1000	Υ
0	?
(	Ņ
ı	Ò
1	⋝
į	П
(	ġ
(	ກ່
1	×
•	_
•	•
	•
1	4
	ب
į	Ω
1	Έ.
	÷
1	7,
ò	707
(	Ñ
(	7
(	Q
(	á
(	N
	•
ı	Ω
0	Ń
2	2
	:
1	ñ
1	ŏ
9	ŏ
•	-
(	٠,
- 3	٧.
(	2003
(	Į
0	
1000	
0000	
. CO CHO G	70000
000	PROJECT
000	- PROTOCOL
000	E - PRO 1000
000	
C C C C C L	
C C C C C L	MENIE - PROIDCOL
C C C C C L	MENIE - PROIOCOLO
COCHOCA	ALMEN E - PRO LOCOLO
COCHOCA	ALMEN   E - PKO   OCOLO
COCHOCA	ALMENIE - PROIOCOLO
COCHOCA	GIALMENIE - PROIOCO
COCHOCA	GIALMENIE - PROIOCO
COCHOCA	GIALMENIE - PROIOCO
COCHOCO LEIGINE COCO	O DIGITALMENTE - PROTOCOLO
OCCHOLD THE STATE OF CO.	GIALMENIE - PROIOCO
OCCHOLD THE STATE OF CO.	GIALMENIE - PROIOCO
OCCHOLD THE STATE OF CO.	GIALMENIE - PROIOCO
OCCHOLD THE STATE OF CO.	GIALMENIE - PROIOCO
OCCHOLD THE STATE OF CO.	GIALMENIE - PROIOCO
OCCHOLD THE STATE OF CO.	GIALMENIE - PROIOCO
OCCHOLD THE STATE OF CO.	CASSINADO DIGITALMENTE - PROTOCO
OCCHOLD THE STATE OF CO.	CASSINADO DIGITALMENTE - PROTOCO
COCHOCO LEIGINE COCO	CASSINADO DIGITALMENTE - PROTOCO
OCCHOLD THE STATE OF CO.	CASSINADO DIGITALMENTE - PROTOCO
OCCHOLD THE STATE OF CO.	CASSINADO DIGITALMENTE - PROTOCO
OCCHOLD THE STATE OF CO.	CASSINADO DIGITALMENTE - PROTOCO
OCCHOLD THE STATE OF CO.	CASSINADO DIGITALMENTE - PROTOCO
COCHOLIC LIFE CHICAGO CHICLES COC	CASSINADO DIGITALMENTE - PROTOCO
OCCHOLD THE STATE OF CO.	CASSINADO DIGITALMENTE - PROTOCO
COCHOLIC LIFE CHICAGO CHICLES COC	GIALMENIE - PROIOCO

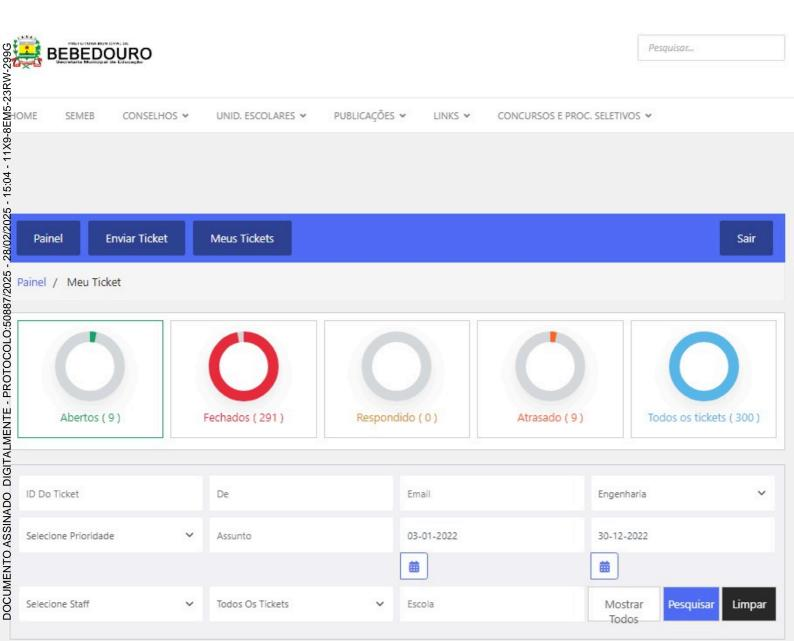
Ente Federado	Creche Código Integral IBGE rede pública	Creche I Parcial - nede pública	ré-Escola Integral - rede pública Parcial - rede pública pu	Erra. Ismental Fu s Iniciais Sé so - rede R	Ens. undamental irles Iniciais tural - rede	Ens. Fundamental Séries Finais Jrbano - rede pública	Ens. Fundaments Séries Finals Rural - rede públics	Ens Fundam Integral- públi	s. Ensino Méd rectal rece Urbano - rec pública	tio Ensino M de Rural - re públic	idio Ens	ino Médio graf - rede pública Profissional rede públic	o Itinerário Formaç Técnico - Profissio rede púb	i de Profis do Conco e sul - lica Médio pút	seção sional nitante naino re	Educação Especial - ede pública	Atendimento Educacional Especializado (AEE)	Educas Jove Adulto avallaç	ção de Juna e a com plo no o - rede lica rec	lucação de lovens e Adultos grada à Ed. fissional de	Educação Indigena e Quitombola- rede pública	Creche Integral - re convenias	Creche Pa	cial Pré Integ a con	é-Escola gral - rede P rveniada c	Pré-Escola arcial - rede conveniada	Educação Especial - rede conveniada	Ens. Fundamental Séries Finals Rural - rede conveniada de Formação por Alternância	Ens. Médio Ru - rede conveniada d Formação po Alternância	Ens. Médi Integrado à l Profisional - n conventada	Educação d. Guilombo de rede conveniado Formação Alternáno	EJA com  Avalisção n  Processo  rede de conveniada	EJA Integra to Ed. Profissio de Nivel Méd- rede convenisda or Formação ; a Alternânci	ta à Itinerár Forma Técnic Profissio de	io de Ed Conco consi - e rede co de Fonnois Alte	ducação efissional emitante ao no Médio - conveniada	Ens. Médio integrado à Ed. Profisional - rede conveniada	EJA Integrada i Ed. Profissiona de Nivel Médio rede conveniad	Itinerário de Formação Técnica e Profisacional- rede conveniado Instituições de Ed. Profisacional	Educação Profissional Concomitante Ensino Médio rede convenia	so Matricula	fas Coefficie	ciente de sibulção -	Es Rece
					pública	pública	pública	publi	ica			rede públic	rede púb	lica Medio	- rede dica		(AEE)	process	o - rede lica red	rel Médio - de pública	rede pública						convenisds	Formação por Alternância	Alternância	Alternáncia Alternáncia	Formação Alternâno	oor Formação p la Alternânci	or Formação p a Alternânci	or Formaçã Alternã	ida de lo por nota Alte	rmação por ernância	Ed. Profissional	Instituições de Ed. Profissions	Instituições de Ed. Profissional	Instituições o Ed. Profission	io nal			
ES OLVERA ESOPOLS	3544806 105.0 3544905 54.0 3545010 97.0 3545010 140,0	47.0 45.0	- 148.0 50.0 116.0 - 395.0 - 188.0	361.0 414.0 763.0 262,0	245.0	= 1			115.0						•	15.0 35.0 57.0	13.0 18.0 37.0	0		- 1	= :	13	7.0		- 1	- 1	5.5	= †	÷						:	- 1	= ‡		:			13.0 0.000078 11.5 0.000130 13.0 0.000197 13.0 0.000077	178653657 130614791 197737270	
MOURAO TINHO TO TO DE PIRAPORA	3545100 140,0 3545159 - 3545209 2,732,0	1,0 168.0	- 188,0 - 208,0 - 2,821,0	262,0 506.0 4.183.0 2.076,0	- :	95.0	- :		167.0					:	÷	7,0 26.0 283.0 156,0	12.6 215.0	0	5,0 3.0 151.0	÷	- :				- :	÷	÷	- :							÷	÷	=	- :	÷		923 10.648	13,0 0,000077 13.0 0,000107 18.0 0,001358 16,0 0,000598	.77050048 107245977 358182574	E
TO GRANDE IDOVALINA	3545159 - 3545209 2.732.0 3545308 887.0 3545407 235.0 3545506 125.0	34.0	- 205.0 - 2,021.0 - 875.0 93.0 116.0 - 106.0	532.0	298,0	233.0 285.0			11.0						÷	12.0 7.0	75,0	0	5.0	-							52.5		i										- :		1,101	0.000143	143218837	-
IT A ADELIA IT A ALBERTINA IT A BARBARA DOESTE IT A BRANCA	3545005 231.0 3545704 94.0 3545704 34.0 3545003 3.000.0 3545009 232.0 3545105 99.0 3545107 -	55.0	171.0 112.0 48.0 82.0 1.792.0 1.800.0 - 200.0 55.0 - 55.0	242.0 25.0 4.262.0 487.0 72.0 149.0 1.526.0 1.233.0	154.0	599.0		3.	165.0 - 274.0 - 307.0 - 242.0 - 145.0 -							7.0 295.0	15.5 1.6 491.6 21.6	0	40.0		= :	52	4.0		234.0		184.5	=													15.090 15.090	2.0 0.000212 8.0 0.0002183 8.5 0.002183 4.0 0.000248 9.0 0.000047	189774813 183171239	Ē
ITA BARBARA DOESTE ITA BRANCA ITA CLARA DOESTE ITA CRUZ DA CONCEICAO ITA CRUZ DA ESPERANCA	3546106 99.0 3546207 - 3546256 34.0	92,0 26,0	65.0 - - 68,0 - 49,0	72,0 149.0	21,0	121.0			145.0							9,0 4,0			-	- 1	- :				- 1	- 1	- :	- :	:							- 1			:		305 397 383	7,0 0,00005 3,0 0,00005	147548669 352392386 046183969	Ē
IT A CRUZ DAS PALMEIRAS IT A CRUZ DO RIO PARDO IT A ERNESTINA IT A FE DO SUL	3546306 212.0 3546405 902,0 3546504 163.0	87.0 65,0 18.0	. 680 140.0 913.0 910.0 677.0 190.0 277.0 190.0 277.0	1.526.0 1.233.0 230.0	50,0	609,0			475,0 - 81.0 - 955.0 -						÷	85.0 65,0 13.0 106.0	64,0	0	20.0 13,0	- 1		6	1,0		- 1		115,5									- 1		- 1			2.652 4.631 640	0.000045 0.0000423 0.0000423 0.0000611 0.0000678	23146463 511738461 087705057	Ē
ITA GERTRUDES ITA ISABEL	3546803 1.094.0 3546702 369.0 3546801 787.0	270.0	70.0 653.0 - 604.0 - 1.183.0	1.575.0 2.255.0	835.0	1.355.0			985.0							125.0 125.0 103.0 21.0		0	51.0 65.0 19.0		= i						25.5														5.130 4.350 5.340	6.0 0.000526 6.0 0.000526 6.0 0.000655 2.0 0.000098	.78895971 526762812 565150274	₣
ITALUCIA ITA	3547007 164.0 3547106 94.0 3547902 514.0		- 166.0 - 72.0	383.0 193.0		1190			397.0							10.0 8.0 53,0	5.0	0			- 1																				722 372 2 021	10 0.000090 20 0.00004	90710138 047240710	Ē
ITARITADOESTE ITAROSADE VITERBO ITASALETE	3547403 63.0 3547601 319.0 3547650 35,0	47.0 13.0	200.0 188.0 - 38,0	141.0 1.151.0 28.0	- 1		-								-	1.0 28.0 2.0			11.0	- 1	- 1		5.0		51.0		35.5	- 1								- :	- 1	- 1	- :		256 2.096 116	13.0 0.000090 72.0 0.000047 11.0 0.000271 16.0 0.000231 16.5 0.000261 16.0 0.000012	131716053 261537544 015300099	Ē
ITARIA AGESTE ITA ROSA DE WIERBO ITA SALETE ITANA DA PONTE PENSA ITANA DE PARNABA ITO ANASTACIO ITO ANASTACIO ITO ANTONIO DA ALEGRA ITO ANTONIO DA POSTE	3547305 40.0 3547304 4.182.0 3547700 322.0	203.0	29.0 - 348.0 3.289.0 136.0 153.0	10.0 8.115.0 528.0	- 1	8.095.0		1.1	872.0						•	1.0 542.0 10.0	340.0	0	172.0		- :						- 1	- :	- :							- 1	= ‡		- :		27.158 1.149	80.0 0.000012 80.0 0.003438 99.0 0.000150 99.0 0.00887 03.0 0.000144 91.5 0.00010	112016044 836434256 150065529	Ē
	3547908 4.416.0 3547908 157.0 3549005 139.0	4.615.0 - 383.0	63.0 9.994.0 124.0 48.0 - 554.0	20.411.0 287.0 844.0	32.0	328.0 1.152.0		- 1	495.0 - 98.0 - 608.0 -							1.693.0 46.0 110.0	46.0	0	1.487.0 15.0 145.0	- 1	_	2.93	9.0		19.0	- 1	8.5	_ :							-		= 1	- 1	- :		47.755 1.103 4.051	10 0.00014 15 0.00059	67700622 (44711134 510239571	Ē
ITO ANTONIO DO ARACANGUA ITO ANTONIO DO JARDIM ITO ANTONIO DO PINHAL ITO EXPEDITO	3548104 82.0 3548303 40.0 3548302 41.0	189.0 28.0 12.0	41.0 110.0 11.0 168.0	467.0 325.0	461.0	409.0	414	0	21.0						#	34.0 11.0 29.0	16.0 9.0 16.0	0						ŧ														-			1,477 506 1,172	10 0.00007/ 20 0.00015	174845293 152054300	Ē
ITOPOLIS DO AGUAPEI ITOS D BENTO DO SAPUCA	3548401 112,0 3548500 3,073.0 3548609 50.0	323.0 52.0		8 899 0 360 0	51.0 207.0	3.891.0	40.	0 5	258,0						1	1.211.0 7.0	792.0 5.0	0	568.0		=	3.73	40	-	2.118.0		635.0	=							-		=				477 33.897 905	115 0.000018 150 0.000018 150 0.000015 120 0.00015 120 0.000015 170 0.000015 170 0.000111 150 0.000111 150 0.00058 150 0.000111	173665407 434968668 111850143	Ē
CAETANO DO SUL CARLOS	3548708 7.865.0 3548807 2.882.0 3548906 1.853.0	4.131.0 242.0 2.395.0	4.226.0 11.562.0 2.300.0 431.0 1.416.0 3.037.0	32 393 0 2 944 0 4.713.0	620.0	5.512.0 753.0	- ;	34	065.0 - 405.0 - 607.0 -							2 387.0 499.0 637.0	255.0 243.0 320.0	0	1.508.0 7.0 295.0	÷		4.18 8 1.01	50 7.0 0.0		54.0		149.0		:							÷		- :	- :		76,196 18,696 17,186	10 0.009587 5.0 0.00243 9.0 0.00221	83158981 839545384 210929931	Ē
PRANCISCO DIDAO DA BOA VISTA DIDAO DAS DUAS PONTES	3549003 51.0 3549102 1.512.0 3549201 -	11.0 99.0 53.0	11.0 34.0 - 1.538.0 - 65,0	20.0 2.117.0 137,0	119.0	- 7		- 13	205.0	ΙΞ			ΙΞ		Ŧ	145.0 6,0				=	==	26	1.0	ΙΞ	47.0			= =			ΙΞ				: [	=	= =	= -			7,178	8.0 0.000950	050422145	
D JOAO DE IRACEMA D JOAO DO PAU DALHO D JOAQUIM DA BARRA D JOSE DA BELA VISTA	3549250 61.0 3549300 59.0 3549409 611.0		47.0 - 44.0 - 16,0 916,0	104.0					104.0						÷	3.0 66,0	7,5	5	35,0	-		36	6,0				33,5	- :	Ė									- :	÷		212 210 3.051	11.0 0.000031 12.0 0.000031 10.0 0.000032 11.0 0.000322 12.0 0.000132 12.0 0	33162057 327891342 389107186	Ē
JUSE DO BARREIRO  JUSE DO RIO PRETO  JUSE DO RIO PRETO  JUSE DOS CAMPOS	3549508 172.0 3549607 47.0 3549706 632.0	29.0 80.0	105.0 94.0 - 103.0 15.0 947.0	437.0 127.0 1.210.0	47.0 110.0	190.0 274.0		0							-	7.0 22.0 109.0	22.0 4.0	0	20.0 6.0	÷	- 1	12	3.0	10	- 1	- 1	32.5	- :	- :						-	- :	- :	- :	- 1		725 3.568	20 0.000097 8.5 0.00046	291087309 447610058	Ē
JOSE DOS CAMPOS D LOURENCO DA SERRA D LUIS DO PARATINGA	3549904 377.0 3549953 242.0 3550001 -	2.108.0	150 947.0 3.357.0 4.954.0 220.0 9.849.0 - 335.0 - 235.0 161.0 535.0	17.514.0 24.985.0 872.0 307.0 2.107.0	178.0 121.0 271.0	13.256.0	126.	0 6	141.0							2.517.0 35.0 40.0	2.496.0 26.0 34.0	0	953.0	- 1		6.25	5.0 1.00	10	3.986.0	870.0	27.0														82.384 1.651 1.495	1.0 0.010091 5.0 0.000207	191686849 202286911 184623561	Ē
MANUEL MIGUEL ARCANJO PAULO	3550100 647,0 3550209 330.0 3550308 52,208.0	141.0	161,0 538,0 69,0 738,0 9,071,0 193,962,0 2	2.107,0 1.149.0 02.934.0	865.0	172.029.0	61.	0 25.0	585.0						-	62,0 68.0 23.048.0	5.412.5	5 2	24,0 25,240.0		- 1	5 278.56	0.0		15.565.0	- 1	22,5 39.5	- 1							-	- 1		- :	- :		3.677 3.396 1.003.856	7,5 0,000454 9.5 0,00042* 9.5 0,1254	154111237 425437792 544985919	Ē
PEDRO DO TURVO ROQUE	3550407 783,0 3550506 203.0 3550605 1.675.0	25.0 51.0	620 7360 9,071.0 193.962.0 2 525,0 197,0 93.0 130.0 1.413.0 229.0	1.787,0 462.0 2.319.0	113,0 653.0	2.835.0		0 1.3	311.0						•	121,0 13.0 277.0	94,0 8,0 283,0	0	35,0	-	281	0					18.5														5.112 935 12.202	95 0.000425 19.5 0.12544 12.0 0.00054 15.0 0.000120 12.5 0.001617	154204420 120211710 617860188	Ē
SEBASTIAO SEBASTIAO DA GRAMA SEMAO	3550704 628.0 3550803 - 3550902 228.0	230.0	40.0 2.165.0 - 396.0 172.0 -		70.0	4.451.0			203.0 - 386.0 -						-	412.0 33.0 44.0	313.0 32.0	0	349.0	-		1.89	2.0				43.5		Ė									- :	- :		16,145 1,163 830	15 0.001943 10 0.00015 0.0 0.0001	943237056 153742783 012805948	Ē
I VICENTE IAPUI IUTAIA	3551009 4.171.0 3551106 194.0 3551207 94,0	74.0 33.0	14110 2990 460 2 1569	229.0 13.153.0 602.0 213.0	65.0	6.292.0	-	- 53	270.0						÷	1.567.0 26.0 11.0	945.0 14.0 9.0	0	22,0		=		1.0			- 1		- 1							-			- :			16.142 1.183 835 32.163 1.163 473 473 473 1.056 1.554 1.554 1.756 2.453 781 1.756 2.453 781 1.756 2.453 781 1.756 2.453 781 1.756 2.453 781 1.756 2.453 781 781 781 781 781 781 781 781 781 781	20 0.000140 20 0.000140 2.0 0.00006	49571767 060822487	Ē
RA AZUL BRA NEGRA BRANA	3551405 128.0 3551603 556,0 3551504 1,209.0	53.0 130,0 42.0	- 227.0 392,0 144,0 - 1,026.0	202.0 636.0 107.0 2.653.0	25.0	967.0			198,0							7.0 9.0 245.0	7,0	0	10.0 21,0 163.0	-							57.0														1,086 1,564 6,547	10 0.000130 A0 0.00023 (7.0 0.00082	30506483 230416172 823533523	Ē
RANA KTADZINIO E BARRAS ERNA ERNAS	3551702 2.138.0 3551801 - 3551900 335.0	245.0 207.0	- 2,650.0 - 365.0 84.0 255.0	6.561.0 675.0 904.0	313.0	2.650.0	136		540.0							424.0 45.0 82.0	165.0 8.0 30.0	0	54.0			15	0.0			- 1	85.0									- :					15.776 1.756 2.453	10 0.001952 0.0 0.00021 3.0 0.00032	152456803 213655103 304973378	Ē
JEIRAS CORRO TOCABA O MENNUCCI	3552007 52.0 3552106 573.0 3552205 12.770.0	58.0 190.0 213.0	156.0 520.0 302.0 13.171.0	2,053,0 6,561,0 6,75,0 904,0 257,0 900,0 23,000,0 73,000,0 10,005,0 170,0 11,005,0	113.0 440.0 212.0	709.0 50.0 2.107.0	73.	0	73.0 ·					:	÷	2.0 55.0 1.608.0	5.0 39.0 980.0	0	160.0	÷	= ;	1.16	50		54.0	÷	28.5 562.5	=	÷						÷	÷	=	- :	:		781 3.054 62.940	45 0.000097 05 0.000785	97422505 995316195 856907152	Ē
AMENUCCI AME DANAPOLIS DANO	3552304 112,0 3552403 - 3552551 47.0	31,0 698.0 40.0	108.0 5.709.0 11.0 54.0	55,0 10,985,0 170,0	211.0	1.784.0			714,0 - 223.0 - 51.0 - 522,0 -						÷	19,0 672.0 6.0	16,0 525,0 3,0	0	129.0 12.0	-		523	20 :	10	30.0	53.0	4,5 114.5 1.0		i										- :		25,493 405	/5 0.000168 5.0 0.00005	68338061 (68418564 051157709	Ē
AFUA ATINGA DAO DA SERRA BA UA CU	3552601 220.0 3552700 340.0		- 7.105,0 171,0 45,0 275,0 3,0 5,245,0 5,2	362.0 680.0	:	320.0 321.0	- :		271.0 - 85.0 -						÷	51.0 62.0	13.0 34.0	0	5.0	÷	- :	100			- :	:	21.0	- :	i						÷	- 1	- :	- :			1,435 1,863	9.0 0.000195 3.0 0.000239 6.0 0.000145 6.0 0.000106 11.0 0.000235	95302061 239552335	Ē
BA UA CU	3552906 193.0 3553005 410.0 3553104 130.0		307.0 44.0 115.0	362.0 680.0 14.554.0 277.0 627.0 223.0	- :	- 1			145.0 - 199.0 - 86.0 -							12.0 29.0 27.0	12.0 26.0 23.0	0	15.0	- 1	- :	6	2.0		- 1	- 1	. 8.5	- :	:							- 1			:					
AND	3553203 128.0 3553302 387.0 3553401 509.0	64,0	98.0 35.0 232,0 252,0 326.0 178.0	123.0 995.0 1.176.0 560.0 510.0	66.0	105.0	104.	0	187.0 - 45.0 -						•	6.0 46,0 34.0	2.0 16,0	0	9,0 9,0 14,0		- :						25,5 30.0	- :	- :							- 1	= ‡		- :		2,073 2,073 2,655 1,040 1,993	10 0.000083 2,5 0.000268 5.0 0.00034	083706159 258497939 042843104	
EAT BA	3553500 225.0 3553609 - 3553656 76.0	510,0	75.0 135.0 - 446,0 - 55.0	40.0	- :	94,0	- :		1.0 - 401,0 - 82.0 - 741.0 -						÷	31.0 29,0 2.0 108.0	13.0	0	2,0	÷	= :				- 1		- :	=	Ė							- 1		- :	:		1,040 1,992 255	10.0 0.000133 12.0 0.00025 15.0 0.00038 14.0 0.0006	33839444 J25526920 036193289	Ē
UARITUBA UARITAN	3553807 405.0 3553856 84.0	53.0	185.0 275.0 - 193.0	1.908.0 1.280.0 273.0	137.0	230.0	133	0	741.0							46.0 36.0 30.0 18.0	21.0	0	23.0 27.0 5.0			32	40	10			41.0												- :		2,612 1,172	20 0.00037	J32920046 148711744	
	3553955 451.0 3554003 1.961.0 3554102 4.632.0	859,0	185.0 275.0 - 193.0 - 185.0 207.0 189.0 - 2,579.0 4.191.0 1,550.0 - 119.0	1,290.0 273.0 402.0 583.0 5.446.0 6.518.0	333.0 393.0	1,291.0	92 515	0 10	503.0 - 945.0 - 709.0 -							18.0 469.0 1.205,0	17.0 17.0 293.0 592.0	0	55.0 133.0 61,0		=	,	0,0	۵,0	35,0	5,0	108.0	= 1							-						2.052 13.730 40.713	12.0 0.00032 15.0 0.000148 17.0 0.000148 17.0 0.00028 18.0 0.00078 18.0 0.00078	128588807 125563719 478346354	Ė
ATE DATE OF THE PROPERTY OF TH	3554201 128.0 3554300 245.0 3554400 107.0 3554506 1,004.0 3554607 42.0	199.0 37.0	38.0 549.0 - 189.0 723.0 47.0 - 50.0	270.0 887.0 283.0 1.033.0 147.0	-	50.0 114.0 287,0	313		333.0							11.0 51.0 30,0	10.0 33.0 18,0	0	7.0			<u> </u>	4.0	0			27.5									- 1					598 2.524 1.145	86.0 0.000078 94.5 0.000337 19.0 0.000146 96.0 0.000717 17.0 0.000030	175096350 337702716 145979110	Ē
RI E DE PEDRA	3554508 1,004.0 3554607 42.0 3554656 62.0		723.0 47.0 - 50.0 - 75.0	1.033.0 147.0 122.0	36.0	1,609.0			790.0							101.0 1.0 2.0	15.0	0																							5.358 247 298	10 0.000717 7.0 0.00003 8.0 0.00007	17016818 130264572 038468151	Ē
NHA IU IMBE	3554656 62.0 3554706 115.0 3554735 31.0 3554735 305.0 3554004 82.0 3554004 12.0 3555000 1.166.0 3555000 1.166.0	27.0 68.0 393.0	36.0 179.0 - 20.0 208.0 598.0 - 126.0 101.0 43.0	122.0 94.0 92.0 1.683.0 388.0	104.0	108.0	192	0	167.0						- 1	7.0 7.0 162.0	108.0	0	73.0		= -	-	10	F			18.0								===	=	===	- :			585 333 5,477	17.0 0.000030 18.0 0.000034 19.0 0.000034 17.0 0.00054 17.0 0.000674 13.0 0.000077 18.0 0.00017 18.0 0.00017 18.0 0.00017 18.0 0.00017 18.0 0.00017	94124503 341342549 674028523	F
PAUL PSTA	3554954 89.0 3554953 42.0 35595000 1.166.0	21,0	101,0 43,0 205.0 791.0	914.0	310,0	505.0	312,	1.0	145,0 - 072.0 -						#	35,0 76,0	4.0 35,0 67,0	0	15.0					F			68.5											-			1.045 4.475	3.0 0.000141 6.5 0.00062	73446960 .41852562 625134593	Ē
BA ALINA NA	3555208 57,0 3555307 50.0		29,0 -	520.0 - 373.0		303.0		F	90,0 - 75.0 -	$\vdash$						55.0 : 27.0	52.0	0	13.0		=			+				=													1.491 176 153 103	3.0 0,000027 3.0 0,00002 8.0 0,00017	127298227 323530818 128320428	Ė
BA JARA	3595406 2.462.0 3595905 24.0 3595604 234.0	207.0 119.0	80.0 2.429.0 - 155.0 131.0 75.0	4 976 0 363 0 442 0	84.0	822.0 474.0	212		91.0							296.0 16.0 33.0	271.5 7.5 29.0	0	64.0			10	2.0				39.0									- 1					654	4.0 0.000082	082578277	L
PALLISTA A	3055156 130.0 02.0 1505156 130.0 02.0 1505156 24.0 02.0 1505156 24.0 02.0 1505156 24.0 02.0 1505156 24.0 02.0 1505156 24.0 02.0 1505156 24.0 02.0 1505157 1505156 24.0 02.0 1505157 1505156 25.0 1505157 1505156 24.0 02.0 1505156 24.0 02.0 1505156 24.0 02.0 02.0 1505156 25.0 02.0 02.0 02.0 02.0 02.0 02.0 02.0	75.0 41,0	- 54.0 52.0 100.0 - 35.0 - 255.0 - 309.0 - 1,922.0 - 160.0 405.0	13.0 56.0 - 648.0 796.0 4.367.0					7.0 - 21.0 - 95.0 -						-	1.0													1												126 405 174	0.000192   0.000192   0.0000197   0.000095   0.000095   0.000192   0.000197   0.000197   0.000197   0.000197   0.000197   0.000197   0.000197	:17780534 255409931 024875132	Ė
ES ITM GENTIL HOS	3556006 284.0 3556107 108.0 3556206 847,0	126.0	- 295.0 - 369.0 - 1,922,0	545.0 795.0 4.357,0	467,0	2.292,0	383,	0		Ē	-		E		÷	65.0 24.0 339,0	46.0 19.0	0	195,0		===	F		Æ				= =			Ē		lΞ		÷Ē	=	= =				1,915 1,442 10,812	20 0.000236 20 0.000172 2,0 0.00127	25047075 (72909500 276685718	Ē
AKAGO SEM SEM GRANDE DO SUL	3555305 343.0 3556354 156.0 3556404 448.0	81.0 - 362.0	160.0 405.0 - 245.0 101.0 695.0 - 1.149.0 - 2.532.0	1,361.0 345.0 1,804.0 3,061.0 6,370.0	241.0	- :	506		229.0	$\vdash$					-	55.0 52.0 53.0	20.0	0	25.0	-	- :			+	- :	÷	36.5 - 37.5	- :	Ė							÷	- :	- :	:		2,490 1,551 3,791	1.0 0.000309 1.0 0.000191 1.5 0.0004	27745882 27745882 047529075	Ē
ZEM GRANDE PAULISTA ZEA PAULISTA A CRUZ EDO	3555503 540.0 3555503 540.0 3555502 128.0	993.0 52.0	- 1,149.0 - 2,532.0 - 62.0 130.0 1,470.0 115.0			505.0		Ε.	761.0						#	126.0 265.0 24.0	56.0 150.0 5.0	0	95.0 11.0					ŧ			180.5											-			5.296 11.225 900	15 0.001331 0.0 0.00011	131318961 131318961 111411893	Ē
COURO A ALEGRE DO ALTO RIA BRASIL	3535800 414,0 3535909 3536958 -	59.0	62.0 130.0 1.420.0 115.0 - 356.0 - 207.0 - 35.0 - 2.520.0	579,0 364.0 87.0	-	418,0		F	137.0						-	245.0 42,0 12.0 1.0 294,0	45,0	0	29,0	-		23	3.0				-								-	- 1					2.296 953 183	0.0 0.000111 12.0 0.001505 66,0 0.000302 13.0 0.000118 12.0 0.000258 17.5 0.001258	102999537 118180940 021939603	Ē
A ALEGRE DO ALTO IRA BRASE. OFFANTA UPORANGA ARRAS	3555303 540.0 3555302 128.0 3555301 1801.0 3555300 414.0 3555300 2555300 - 3557305 2549.0 3557305 2039.0 3557355 144.0	120,0	- 2.509,0 1.723.0 76.0 - 60.0	118.0 579.0 364.0 87.0 6.013.0 2.257.0 165.0 76.037.0	- 1	17.0		2.0	328,0							294,0 81.0 7.0	207,0 48,0	0	43,0 8.0	- 1		20 19	5,0 3,0		÷		32,0 68.5									- 1					12.461 8.572 288	01,0 0,001566 72,5 0,001208 88,0 0,000034 79,0 0,44993 86,0	208317165 034367974	Ē
ERNO DO ESTADO AL GERAL	3557105 2,039.0 3557154 14.0 35 - 472,365.0	125.040.0	122.621.0 723.791.0 1.8	76.037.0 95.700.0	4.476.0 59.825.0	734.651.0 1.214.800.0	20.633 35.742	0 621.0	583.0 792.360 535.0 792.360	0 19.5 0 19.5	49.0 49.0	285.845.0 237.482 285.845.0 237.482	.0 16.1 .0 16.1	32.0 32.0	39130 39130	56,507.0 164,641.0	21,031,0 74,726,0	0 5	21.349.0 52.366.0		4.303	0 401.49	1.0 7.80	10	42.070.0	5.974.0	14.937.0 26.211.0		:	$\vdash$	$\pm$	: :	+		:	-	_		1		3.409.829 7.768.946	60 0.44997 6.0	63560999 1.00	2



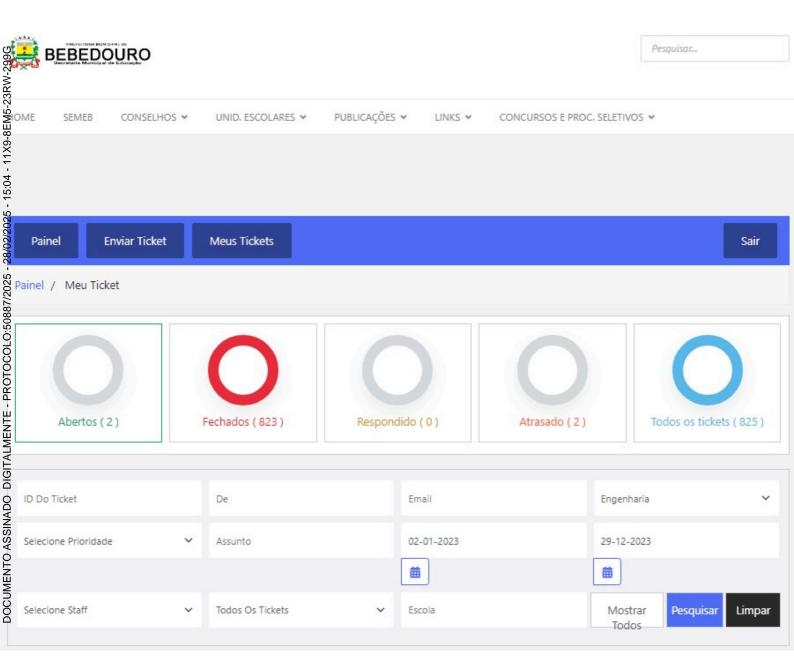
















CONSELHOS ♥

Pesquisar...

Pesquisar

Limpar

Mostrar

Todos

CONCURSOS E PROC. SELETIVOS >

Painel / Meu Ticket

Painel / Meu Ticket

Abertos ( 2 )

Do Ticket

Selecione Prioridade **Enviar Ticket** Meus Tickets Sair Todos os tickets (973) Fechados (971) Respondido (0) Atrasado (2) Email Engenharia De 01-01-2024 31-12-2024 Assunto 曲 曲

Escola

LINKS V

UNID. ESCOLARES ♥ PUBLICAÇÕES ♥

Todos Os Tickets





SEMEB

CONSELHOS V

Pesquisar...

CONCURSOS E PROC. SELETIVOS >

Todos

DOCUMENTO ASSINADO DIGITALMENTE - PROTOCOLO:50887/2025 - 28/02/2025 - 15:04 - 11X9-8EM5-23RW-299G **Enviar Ticket** Meus Tickets Painel Sair Painel / Meu Ticket Abertos (129) Fechados (106) Respondido (3) Atrasado (115) Todos os tickets (235) ID Do Ticket De Email Engenharia Selecione Prioridade Assunto 01-01-2025 26-02-2025 曲 曲 Selecione Staff Todos Os Tickets Mostrar Pesquisar Limpar

Escola

LINKS 🗸

UNID. ESCOLARES ♥ PUBLICAÇÕES ♥



# CÂMARA MUNICIPAL DE BEBEDOURO



# **Assinaturas Digitais**

O documento acima foi proposto para assinatura digital na Câmara Municipal de Bebedouro. Para verificar as assinaturas, clique no link: <a href="http://177.21.38.106/Siave/documentos/autenticar?chave=11X98EM523RW299G">http://177.21.38.106/Siave/documentos/autenticar</a> e utilize o código abaixo para verificar se este documento é válido:

Código para verificação: 11X9-8EM5-23RW-299G

